

Hagleitner Webshop

Príručka pre funkcie webhopu



Obsah

Prístup do účtu vo webshope.....	3
1. Ako sa môžem prihlásiť s existujúcim používateľským účtom?.....	4
2. Ako vytvorím nový používateľský účet?	5
3. Ako môžem resetovať svoje heslo?	6
4. Ako môžem zaregistrovať svoju firmu?	9
5. Ako môžem prepínať medzi pobočkami a zákazníkmi?	12
Objednávky	13
1. Ako rýchlo môžem doobjednať produkty?	13
2. Kde nájdem technické listy produktov, karty bezpečnostných údajov, posudky a certifikáty?	16
3. Ako môžem súhrnne stiahnuť technické listy?	16
4. Kde si môžem pozrieť otvorené objednávky?	17
5. Kde si môžem pozrieť zaplatené faktúry a prijaté dobropisy?	18
6. Ako môžem ohodnotiť už zakúpené produkty?	18
Kontaktná osoba	19
1. Ako vytvorím nových zamestnancov v účte?	19
2. Ako odstránim zamestnancov z účtu?	20
3. Ako upravím zamestnancov v účte?	20

Prístup do účtu vo webshope



<https://shop.hagleitner.com>

- Vložte odkaz do prehliadača: <https://shop.hagleitner.com>
- Prijmite súbory cookie
- Kliknite na „Registrácia/prihlásenie“

Vyberte si krajinu, aby ste mohli sledovať obsah a nakupovať podľa príslušnej krajiny. Slovensko ▼ zavrieť

Slovensko ▼ Dodanie zadarmo od 100 EUR hagleitner Registrácia / Prihlásenie Kontakt Hľadám ...

Akcie | Prírodné sektory | Hygiena sanitárnych priestorov | Hygiena pre kuchyne | Hygiena bielizne | Objektová hygiena | Dezinfekcia

greenovative
Udržiateľné a certifikované riešenia pre hygienu
objaviť teraz

Najpredávanejší produkt

airFRESH fourSEASONS	showerMAID handSOAP rose	Toaletný papier multiROLL 24
Zaregistrujte sa.	Zaregistrujte sa.	Zaregistrujte sa.

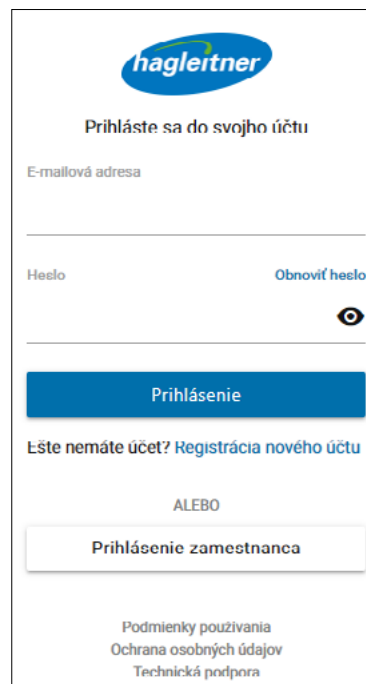
Registrácia / Prihlásenie Kontakt Hľadám ...



<https://youtu.be/QQp4jd2gsc0>

1. Ako sa môžem prihlásiť s existujúcim používateľským účtom?

- Zadať emailovú adresu a heslo
- Zadané údaje potvrdiť s kliknutím na „Prihlásiť“



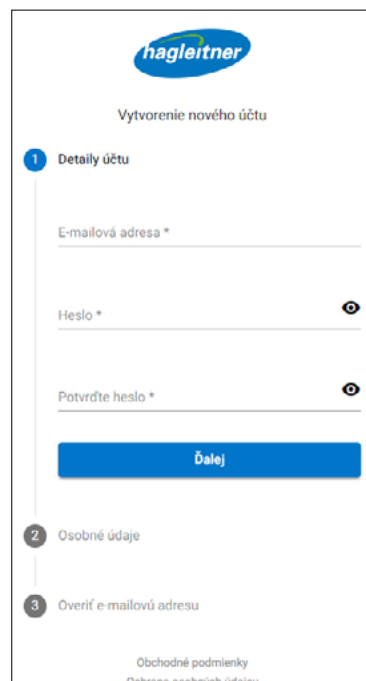
The screenshot shows the Hagleitner login interface. At the top is the Hagleitner logo. Below it, the text 'Prihláste sa do svojho účtu' (Log in to your account) is displayed. There are two input fields: 'E-mailová adresa' (Email address) and 'Heslo' (Password). To the right of the password field is a link 'Obnoviť heslo' (Reset password) and an eye icon to toggle password visibility. A blue button labeled 'Prihlásenie' (Log in) is positioned below the fields. Below the button, there is a link 'Ešte nemáte účet? Registrácia nového účtu' (Don't have an account? Register new account). Further down, the word 'ALEBO' (OR) is centered, followed by a button labeled 'Prihlásenie zamestnanca' (Employee login). At the bottom, there are links for 'Podmienky používania' (Terms of use), 'Ochrana osobných údajov' (Data protection), and 'Technická podpora' (Technical support).



<https://youtu.be/tjU982Fuvho>

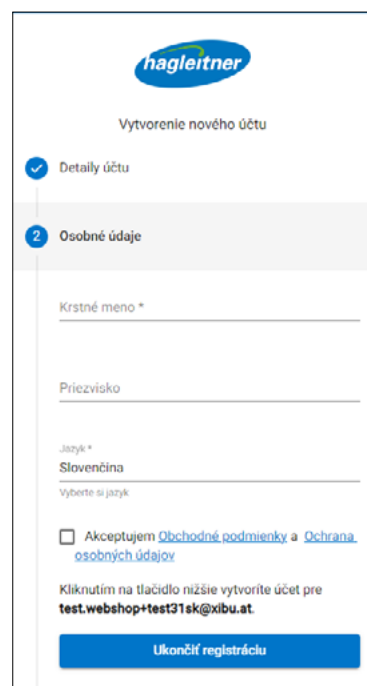
2. Ako vytvorím nový používateľský účet?

- Kliknite na „Zaregistrovať sa s novým účtom“
- Potvrdte emailovú adresu a heslo
- **Upozornenie:** Heslo musí obsahovať veľké a malé písmená, špeciálny znak a číslicu. Okrem toho musí mať dĺžku minimálne 8 znakov



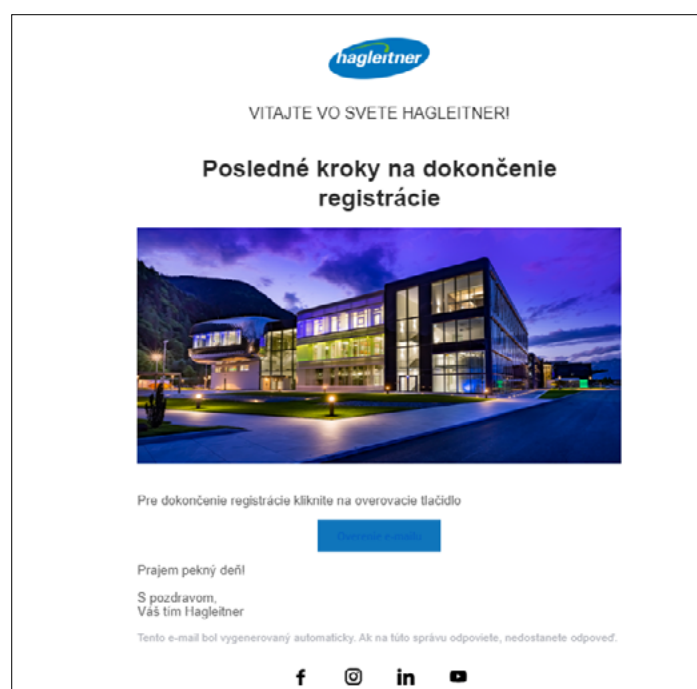
The screenshot shows the Hagleitner registration interface. At the top is the Hagleitner logo. Below it, the text 'Vytvorenie nového účtu' (Create new account) is displayed. A progress bar on the left indicates three steps: 1. 'Detaily účtu' (Account details), 2. 'Osobné údaje' (Personal data), and 3. 'Overiť e-mailovú adresu' (Verify email address). The first step is active. It contains three input fields: 'E-mailová adresa *' (Email address *), 'Heslo *' (Password *), and 'Potvrďte heslo *' (Confirm password *). The password fields have an eye icon to toggle visibility. A blue button labeled 'Ďalej' (Next) is at the bottom of the first step. At the bottom of the page, there are links for 'Obchodné podmienky' (Terms of use) and 'Ochrana osobných údajov' (Data protection).

- Vypĺňte meno a priezvisko
- **Upozornenie:** Jazyk sa automaticky prispôsobí jazyku prehliadača
- Prijmite podmienky používania a vyhlásenie o ochrane údajov
- Ukončíte registráciu



The screenshot shows the registration process on the Hagleitner website. At the top is the Hagleitner logo and the text "Vytvorenie nového účtu". Below this is a progress bar with two steps: "1. Detaily účtu" (checked) and "2. Osobné údaje" (active). The form fields include: "Krstné meno *" (First name), "Priezvisko" (Surname), and "Jazyk *" (Language) with "Slovenčina" selected. Below the language field is a checkbox for "Akceptujem Obchodné podmienky a Ochrana osobných údajov". At the bottom, there is a note about creating a test account and a blue button labeled "Ukončiť registráciu".

- Následne obdržíte email.
Pre dokončenie registrácie používateľa kliknite na „Overiť email“
- Potom sa môžete prihlásiť

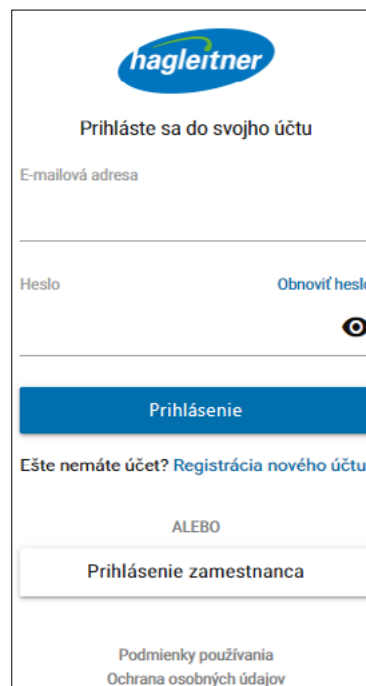


3. Ako môžem resetovať svoje heslo?



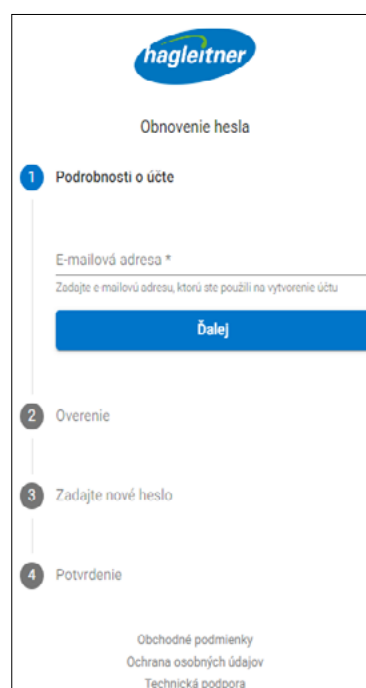
<https://youtu.be/XlhkgvZ1beA>

- Pre resetovanie hesla kliknite na „Resetovať heslo“



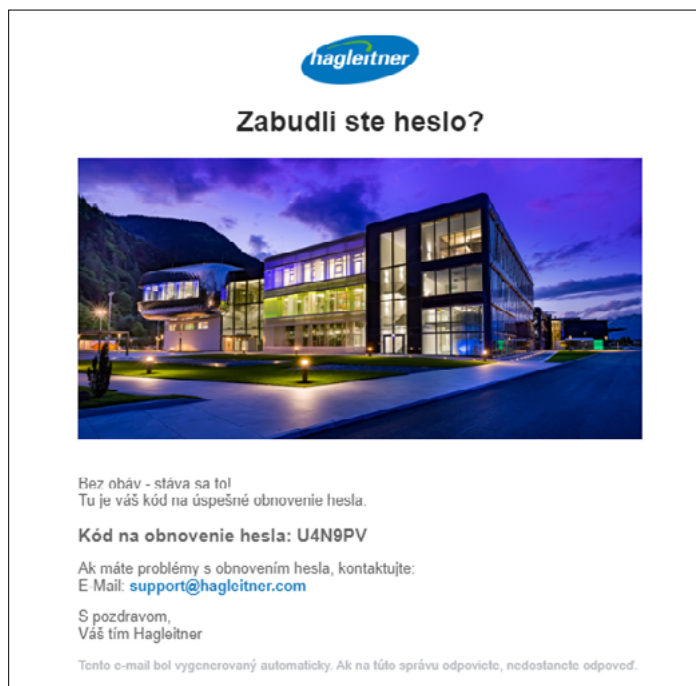
The screenshot shows the Hagleitner login interface. At the top is the Hagleitner logo. Below it is the heading "Prihláste sa do svojho účtu". There are two input fields: "E-mailová adresa" and "Heslo". To the right of the password field is a link "Obnoviť heslo" and an eye icon for toggling visibility. A blue button labeled "Prihlásenie" is below the fields. Underneath is a link "Ešte nemáte účet? Registrácia nového účtu". Below that is the word "ALEBO" and a button labeled "Prihlásenie zamestnanca". At the bottom are links for "Podmienky používania" and "Ochrana osobných údajov".

- Zadajte emailovú adresu
- Kliknite na „Ďalej“

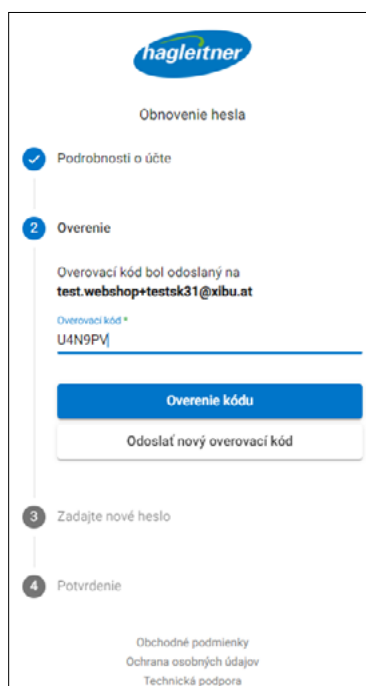


The screenshot shows the Hagleitner password reset process. At the top is the Hagleitner logo and the heading "Obnovenie hesla". A progress bar on the left shows four steps: 1. Podrobnosti o účte (active), 2. Overenie, 3. Zadajte nové heslo, and 4. Potvrdenie. In the first step, there is an input field for "E-mailová adresa *" with a subtext "Zadajte e-mailovú adresu, ktorú ste použili na vytvorenie účtu". Below the field is a blue button labeled "Ďalej". At the bottom are links for "Obchodné podmienky", "Ochrana osobných údajov", and "Technická podpora".

- Dostanete email s kódom na resetovanie hesla

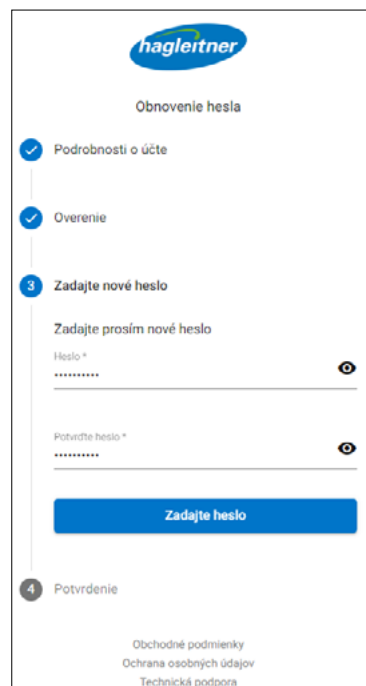


- Kód zadajte do poľa



The image shows a password reset form. At the top is the Hagleitner logo. Below it is the title "Obnovenie hesla". The form has a progress bar with four steps: 1. Podrobnosti o účte (checked), 2. Overenie (active), 3. Zadajte nové heslo, and 4. Potvrdenie. In the "Overenie" step, it says: "Overovací kód bol odoslaný na **test.webshop+testsk31@xibu.at**". Below this is a label "Overovací kód *" and a text input field containing "U4N9PV". There are two buttons: a blue "Overenie kódu" button and a white "Odoslať nový overovací kód" button. At the bottom, there are links for "Obchodné podmienky", "Ochrana osobných údajov", and "Technická podpora".

- Zadajte nové heslo
- **Upozornenie:** Heslo musí obsahovať veľké a malé písmená, špeciálny znak a číslicu. Okrem toho musí mať dĺžku minimálne 8 znakov



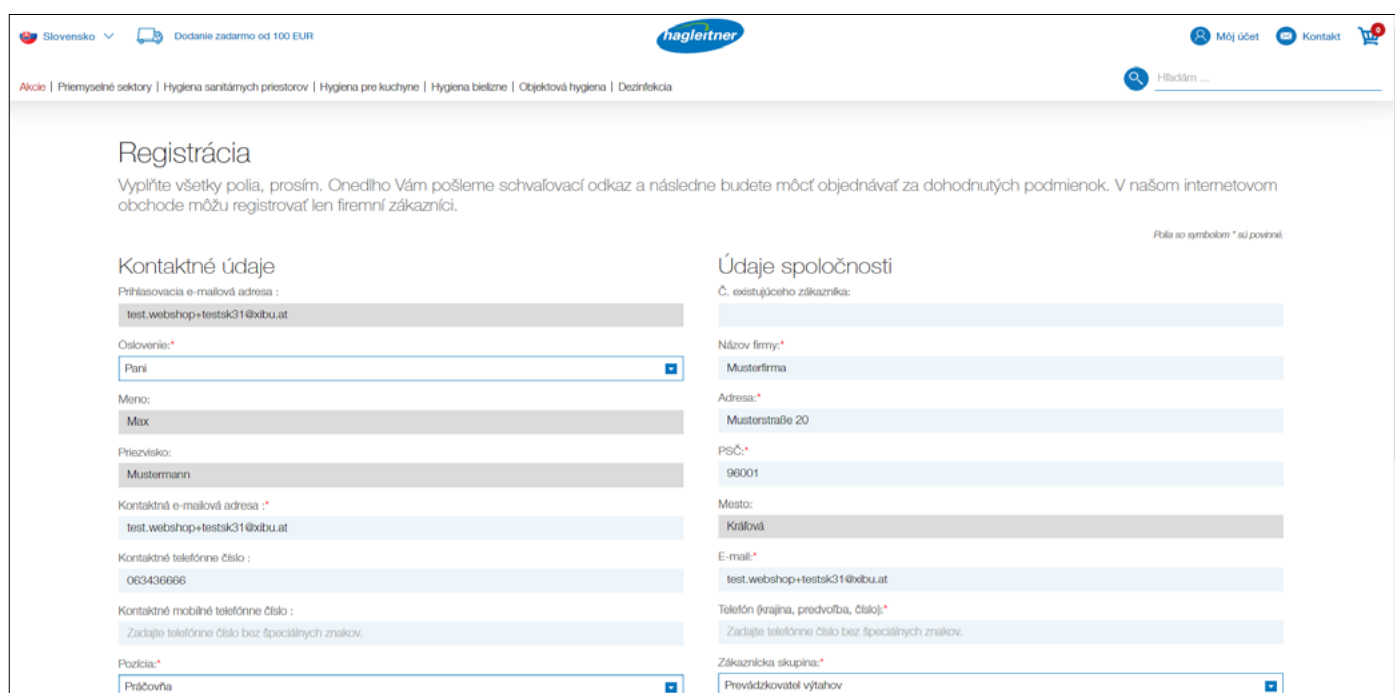
The screenshot shows a web form for resetting a password. At the top is the Hagleitner logo and the title "Obnovenie hesla". Below this is a vertical progress bar with four steps: 1. "Podrobnosti o účte" (checked), 2. "Overenie" (checked), 3. "Zadajte nové heslo" (active), and 4. "Potvrdenie". The active step contains two input fields: "Heslo *" and "Potvrďte heslo *", both with masked characters and a toggle icon. A blue button labeled "Zadajte heslo" is positioned below the fields. At the bottom, there are links for "Obchodné podmienky", "Ochrana osobných údajov", and "Technická podpora".

4. Ako môžem zaregistrovať svoju firmu?

- Podmienkou pre vytvorenie firemného účtu je používateľ. Prihláste sa so svojím používateľom alebo vykonajte registráciu používateľa, ako je opísané v bode 1 a 2.
- Kliknite na „Vytvoriť firemný účet“



- Vyplňte formulár so svojimi firemnými údajmi



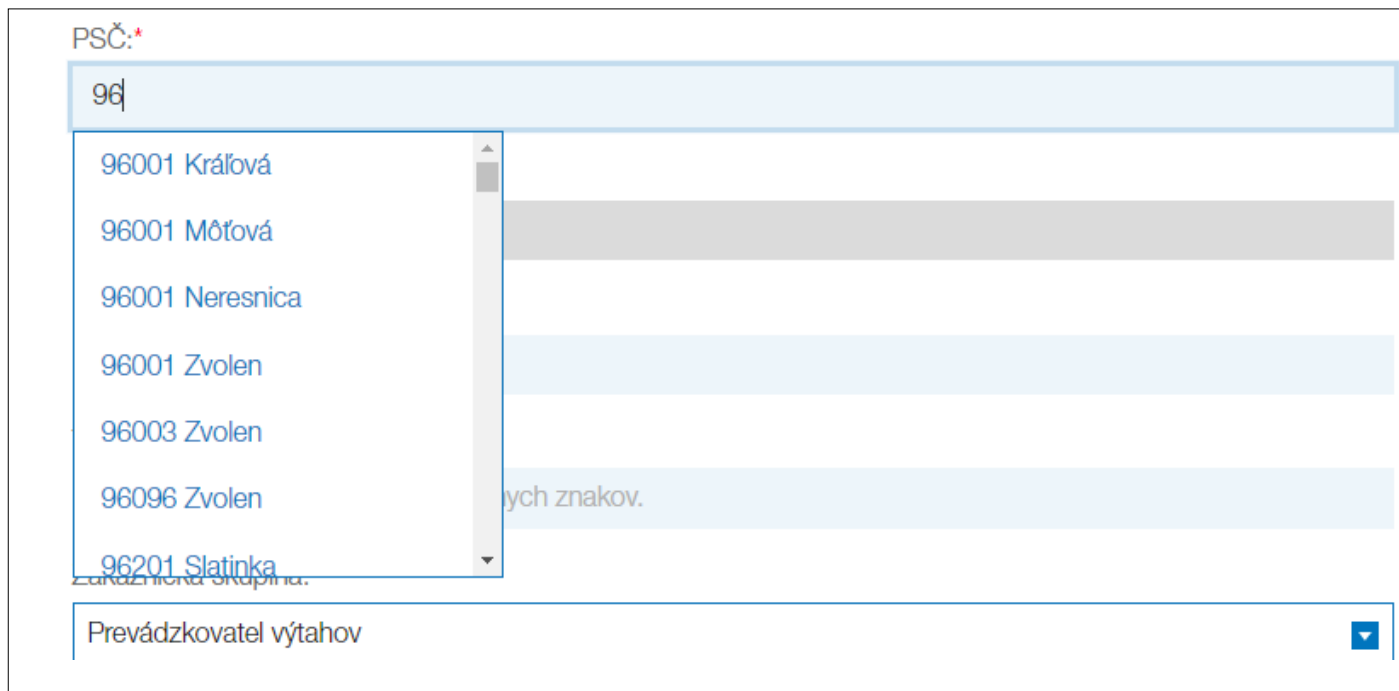
Registrácia

Vypĺňte všetky polia, prosím. Onedlho Vám pošleme schvaľovací odkaz a následne budete môcť objednávať za dohodnutých podmienok. V našom internetovom obchode môžu registrovať len firemní zákazníci.

Polia so symbolom * sú povinné.

<p>Kontaktné údaje</p> <p>Príhlasovacia e-mailová adresa :</p> <input type="text" value="test.webshop+testsk31@xbu.at"/> <p>Oskovenie:*</p> <input type="text" value="Pani"/> <p>Meno:</p> <input type="text" value="Max"/> <p>Priezvisko:</p> <input type="text" value="Mustermann"/> <p>Kontaktná e-mailová adresa :*</p> <input type="text" value="test.webshop+testsk31@xbu.at"/> <p>Kontaktné telefónne číslo :</p> <input type="text" value="063436666"/> <p>Kontaktné mobilné telefónne číslo :</p> <input type="text" value="Zadajte telefónne číslo bez špeciálnych znakov."/> <p>Podcia:*</p> <input type="text" value="Práčovňa"/>	<p>Údaje spoločnosti</p> <p>Č. existujúceho zákazníka:</p> <input type="text"/> <p>Názov firmy:*</p> <input type="text" value="Musterfirma"/> <p>Adresa:*</p> <input type="text" value="Musterstraße 20"/> <p>PSČ:*</p> <input type="text" value="96001"/> <p>Mesto:</p> <input type="text" value="Kráľová"/> <p>E-mail:*</p> <input type="text" value="test.webshop+testsk31@xbu.at"/> <p>Telefón (krajina, predvoľba, číslo):*</p> <input type="text" value="Zadajte telefónne číslo bez špeciálnych znakov."/> <p>Zákaznícka skupina:*</p> <input type="text" value="Prevádzkovateľ výtahov"/>
--	--

- **Upozornenie:** Pri poli „PSČ“ sa otvorí rozbaľovacie menu. Tu zvolíte vaše poštové smerovacie číslo – pole „Mesto“ sa potom vyplní automaticky.



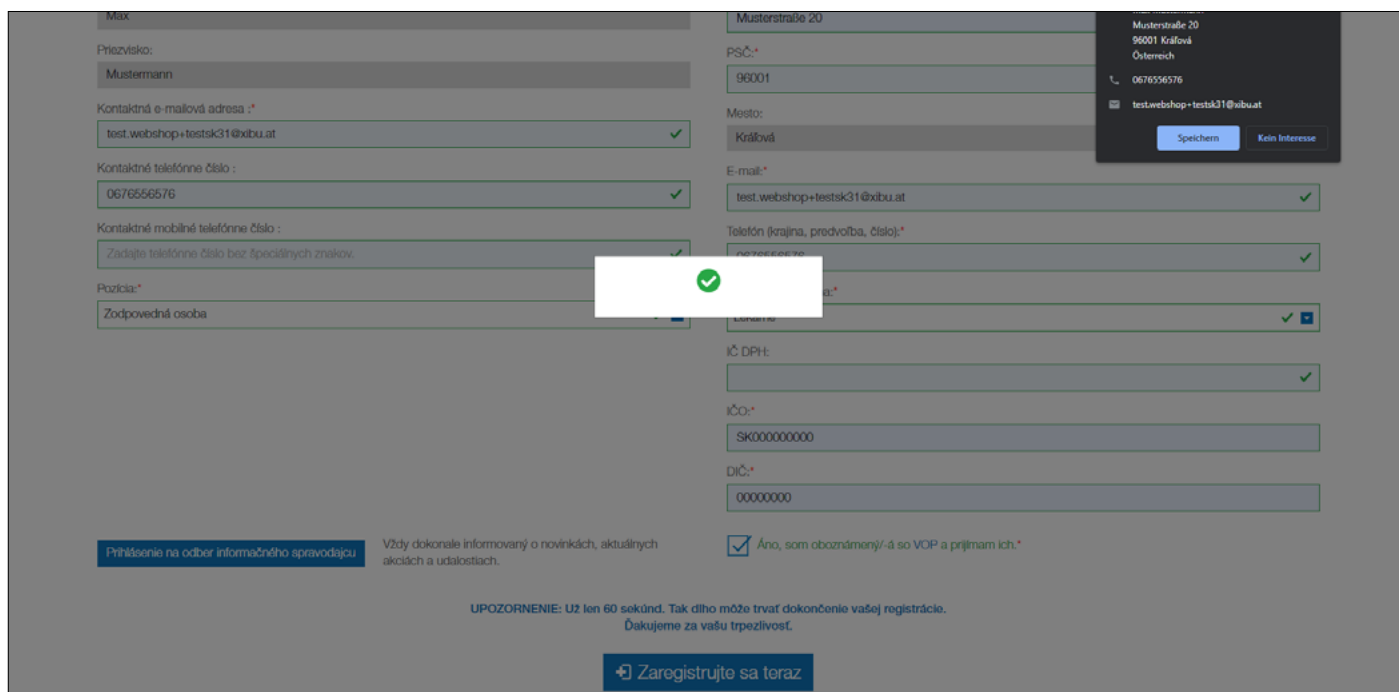
PSČ:*

96

- 96001 Kráľová
- 96001 Môťová
- 96001 Neresnica
- 96001 Zvolen
- 96003 Zvolen
- 96096 Zvolen
- 96201 Slatinka

Prehľadovateľ výťahov

- Ak bola vaša firemná registrácia úspešná, zobrazí sa pole so zeleným zaškrtnutím.



Mix

Priezvisko: Mustermann

Kontaktná e-mailová adresa: test.webshop+testsk31@xibu.at ✓

Kontaktné telefónne číslo: 067656576 ✓

Kontaktné mobilné telefónne číslo: Zadajte telefónne číslo bez špeciálnych znakov. ✓

Pozícia: Zodpovedná osoba

Musterstraße 20

PSČ: 96001

Mesto: Kráľová

E-mail: test.webshop+testsk31@xibu.at ✓

Telefón (krajina, predvoľba, číslo): 067656576 ✓

IČ DPH: ✓

IČO: SK000000000

DIČ: 00000000

✓ Ano, som oboznámený/-á so VOP a prijíмам ich.*

UPOZORNENIE: Už len 60 sekúnd. Tak dlho môže trvať dokončenie vašej registrácie. Ďakujeme za vašu trpezlivosť.

Zaregistrujte sa teraz

- Potom budete presmerovaní na stránku, ktorá písomne potvrdí vašu registráciu.

Registrácia

Vaša registrácia bola úspešná!

Tak sa vám sprístupní obchod Hagleitner.

Tešíme sa, že vás u nás môžeme privítať ako zákazníka.

Váš tím Hagleitner

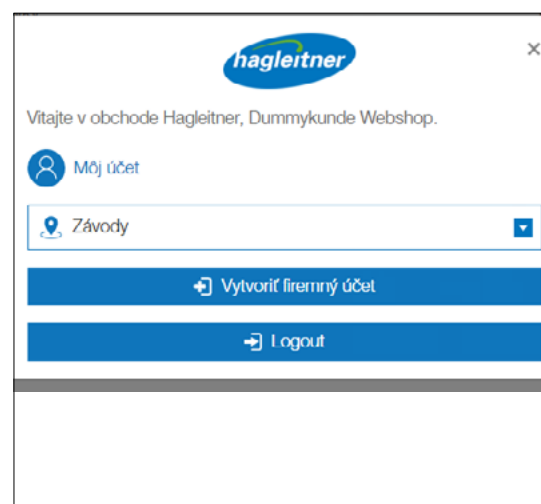
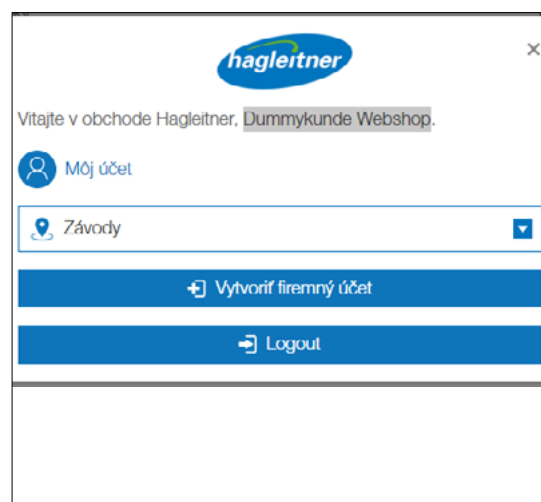
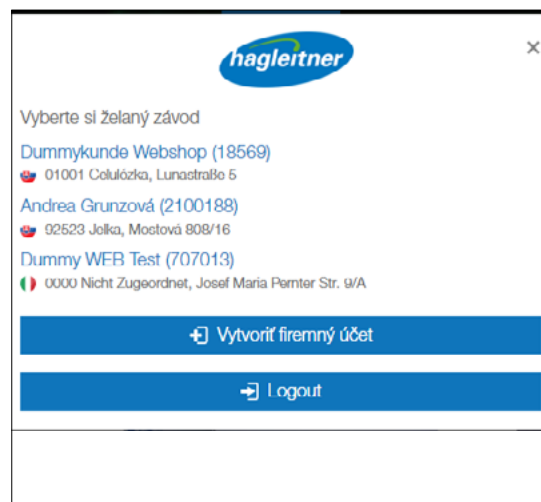
- Registráciu vašej firmy preverí interné oddelenie a povie v rámci jedného pracovného dňa. Od tohto okamihu je vám Hagleitner Webshop dostupný v plnom rozsahu – vrátane vašich osobne dohodnutých podmienok.
- **Upozornenie:** Ak chcete pre webshop zaregistrovať ďalšiu pobočku, môžete na to rovnako použiť funkciu „Vytvoriť firemný účet“.

5. Ako môžem prepínať medzi pobočkami a zákazníkmi?



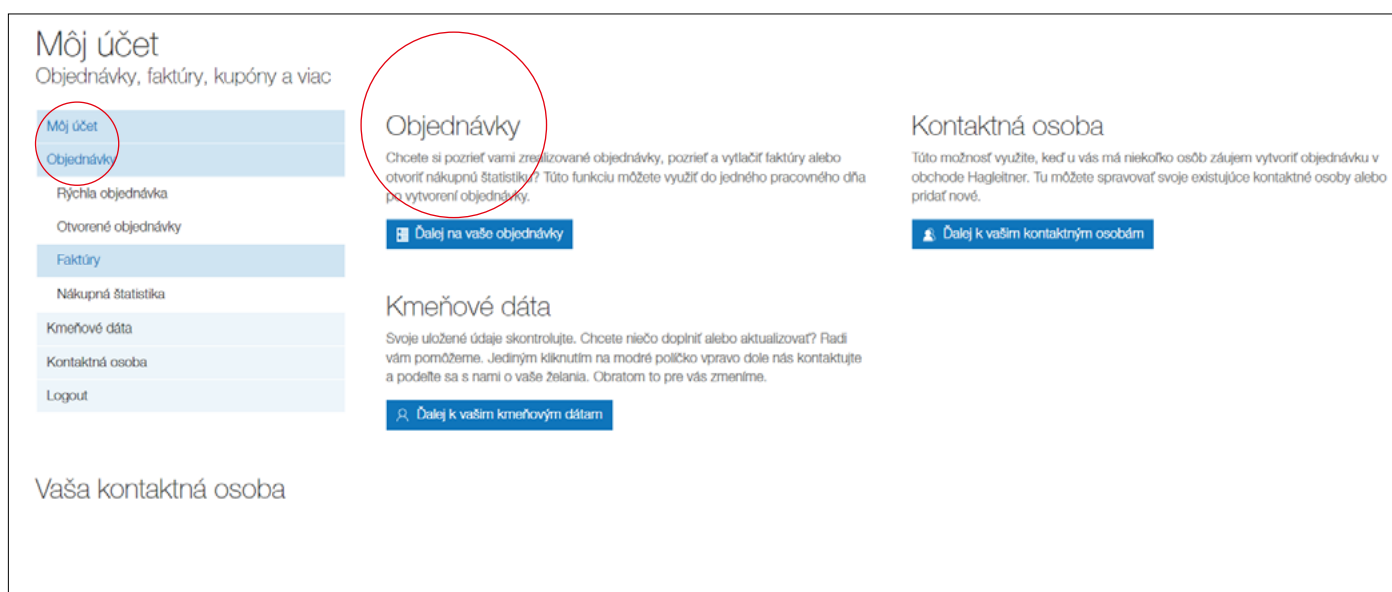
<https://youtu.be/QQp4jd2gsc0>

- Pri viacerých pobočkách zvolte želané zariadenie
- To, v ktorom účte pobočky sa nachádzate, vidíte vpravo hore vedľa poľa Kontakt a podľa toho sa zobrazí príslušné privítanie
- **Upozornenie:** Pod „Pobočky“ môžete aj neskôr znovu prepnúť medzi pobočkou a zákazníkom
- Kliknite na „**Môj účet**“, aby ste sa dostali do zákazníckeho účtu



Objednávky

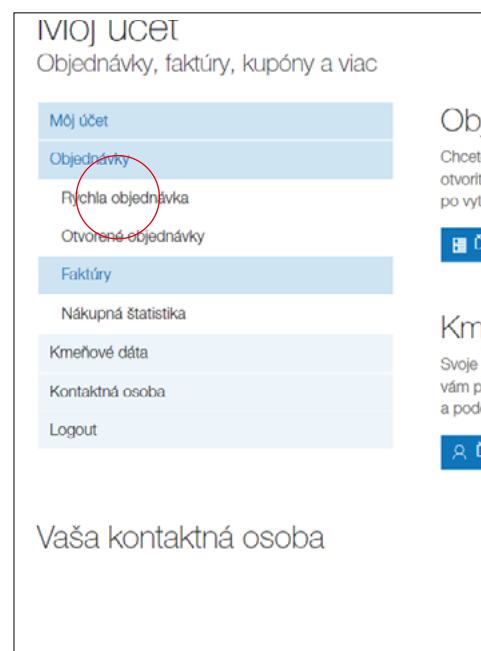
- **Kde môžem uskutočňovať doobjednávky, prezerať si objednávky a faktúry a sťahovať technické listy?**
- **Môj účet – Objednávky**




<https://youtu.be/dzQg-rySOoo>

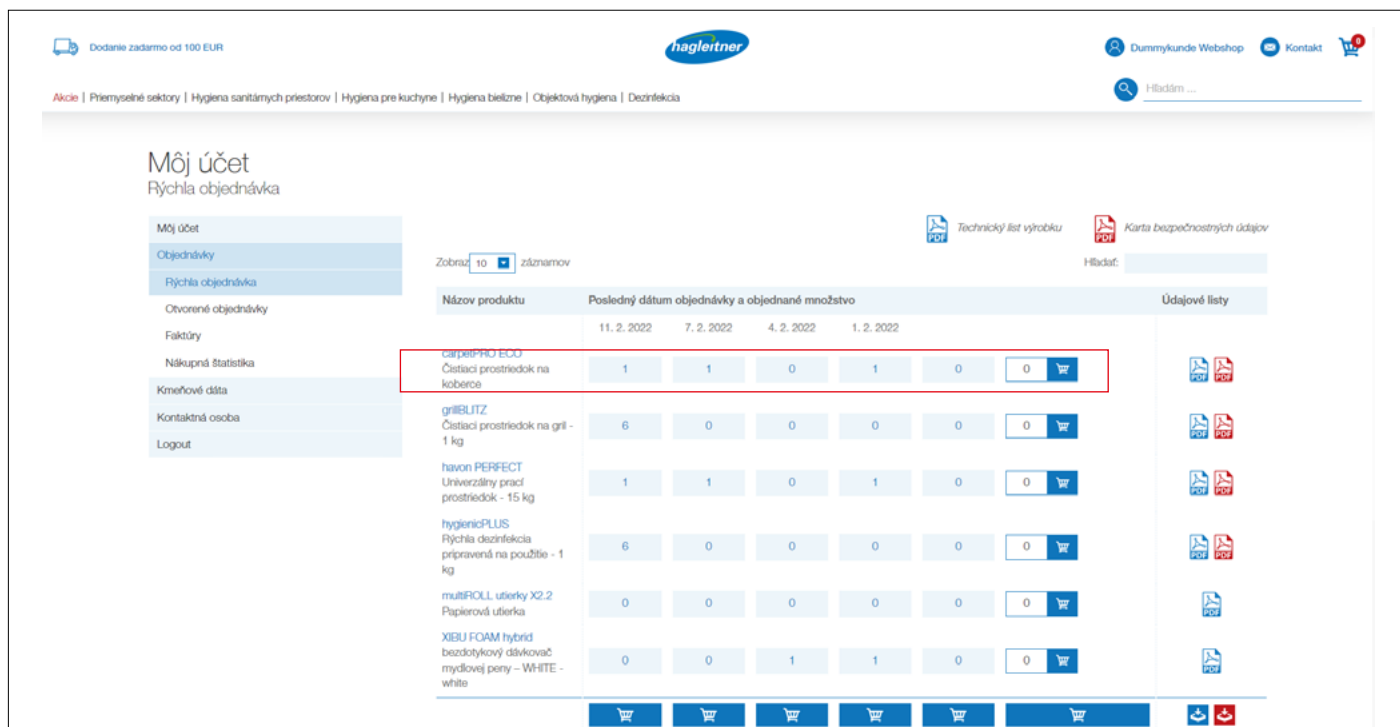
1. Ako rýchlo môžem doobjednať produkty?

- **Môj účet – Objednávky – Rýchla objednávka**
- Kliknite na „Objednávky“ a „Rýchla objednávka“
- Tu nájdem produkty, ktoré som zakúpil cez predajný kanál Hagleitner (hygienický poradca, telefón, email, aplikácia, webshop)
- Tieto produkty je možné doobjednať horizontálne alebo vertikálne
- Produkty je tiež možné vyhľadať aj v zozname rýchleho objednávaní. Na to je potrebné zadať názov produktu alebo číslo tovaru v zadávacom poli vedľa „Hľadať“
- Ak tovar nebol ešte nikdy objednaný, je možné ho tiež vyhľadať cez hľadanie v obchode v záhlaví a pomocou „+“ ho vložiť do nákupného košíka



- Horizontálna doobjednávk:**

Ak chcem doobjednať 1 produkt, potom v poli Množstvo zadám požadovaný počet a kliknem na ikonu nákupného košíka



Môj účet
Rýchla objednávka

Dodanie zadarmo od 100 EUR

hagleitner

Dumykunde Webshop Kontakt

Hľadám ...

Akcie | Príemyselné sektory | Hygiena sanitárnych priestorov | Hygiena pre kuchyne | Hygiena bielizne | Objektová hygiena | Dezinfekcia

Môj účet
Objednávky
Rýchla objednávka
Otvorené objednávky
Faktúry
Nákupná štatistika
Knebové dáta
Kontaktná osoba
Logout

Zobraziť 10 záznamov

Názov produktu	Posledný dátum objednávky a objednané množstvo					Údajové listy
	11. 2. 2022	7. 2. 2022	4. 2. 2022	1. 2. 2022		
carpetPRO ECO Čistiaci prostriedok na koberce	1	1	0	1	0	0
grüBLITZ Čistiaci prostriedok na gril - 1 kg	6	0	0	0	0	0
hapon PERFECT Univerzálny prací prostriedok - 15 kg	1	1	0	1	0	0
hygienicPLUS Rýchla dezinfekcia pripravená na použitie - 1 kg	6	0	0	0	0	0
multiROLL utierky X2.2 Papierová utierka	0	0	0	0	0	0
XIEBU FOAM hybrid bezdotykový dávkovač mydlovej peny - WHITE - white	0	0	1	1	0	0



Názov produktu	Posledný dátum objednávky a objednané množstvo					Údajové listy
	11. 2. 2022	7. 2. 2022	4. 2. 2022	1. 2. 2022		
carpetPRO ECO Čistiaci prostriedok na koberce	1	1	0	1	0	0

- Produkt bude vložený do nákupného košíka



Dumykunde Webshop Kontakt

carpetPRO ECO

8

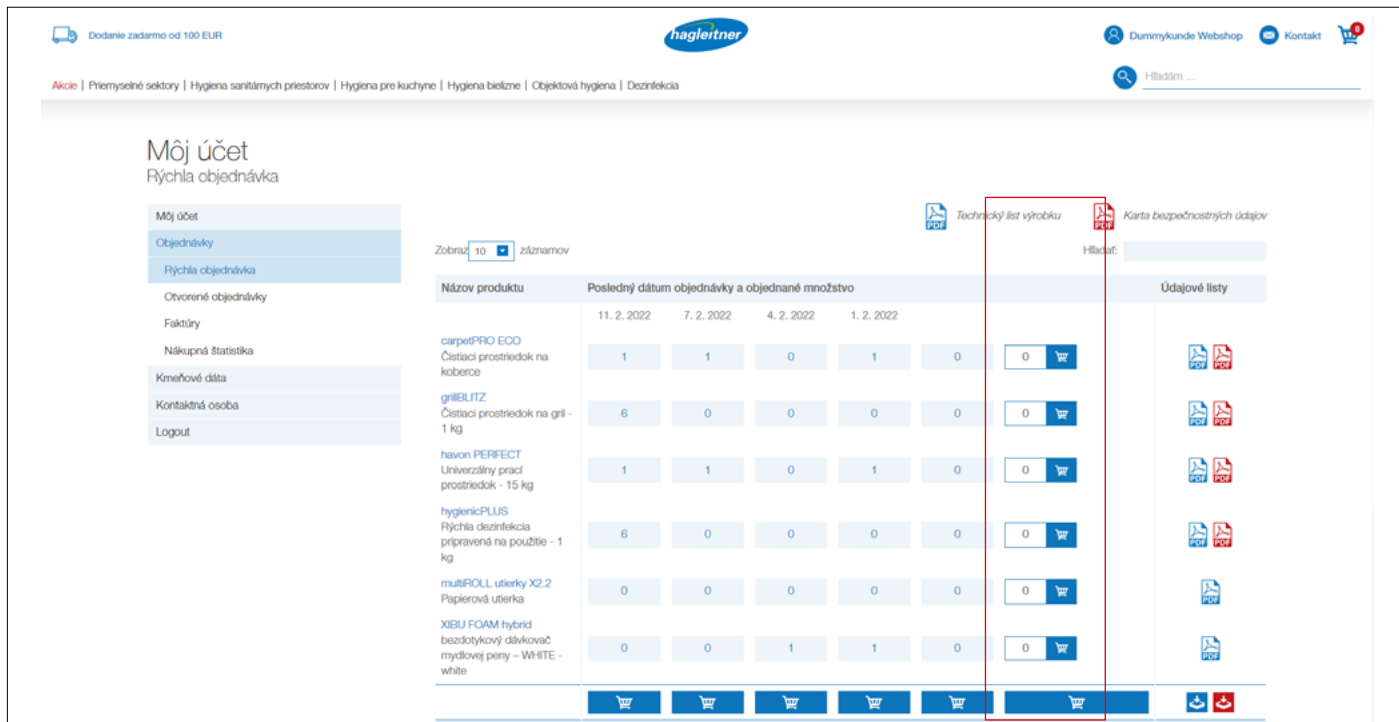
92,80 EUR (bez DPH)

CELKOVÁ CENA 742,40 EUR (bez DPH)

Nákupný košík

- Vertikálna doobjednávk (a):**

Ak chcem doobjednať viacero produktov, potom na každý riadok produktu zadám požadovaný počet a kliknem na nákupný košík úplne dole. Produkty budú vložené do nákupného košíka



Môj účet
Rýchla objednávka

Môj účet
Objednávky
Rýchla objednávka
Otvorené objednávky
Faktúry
Nákupná statistika
Kmeňové dáta
Kontaktná osoba
Logout

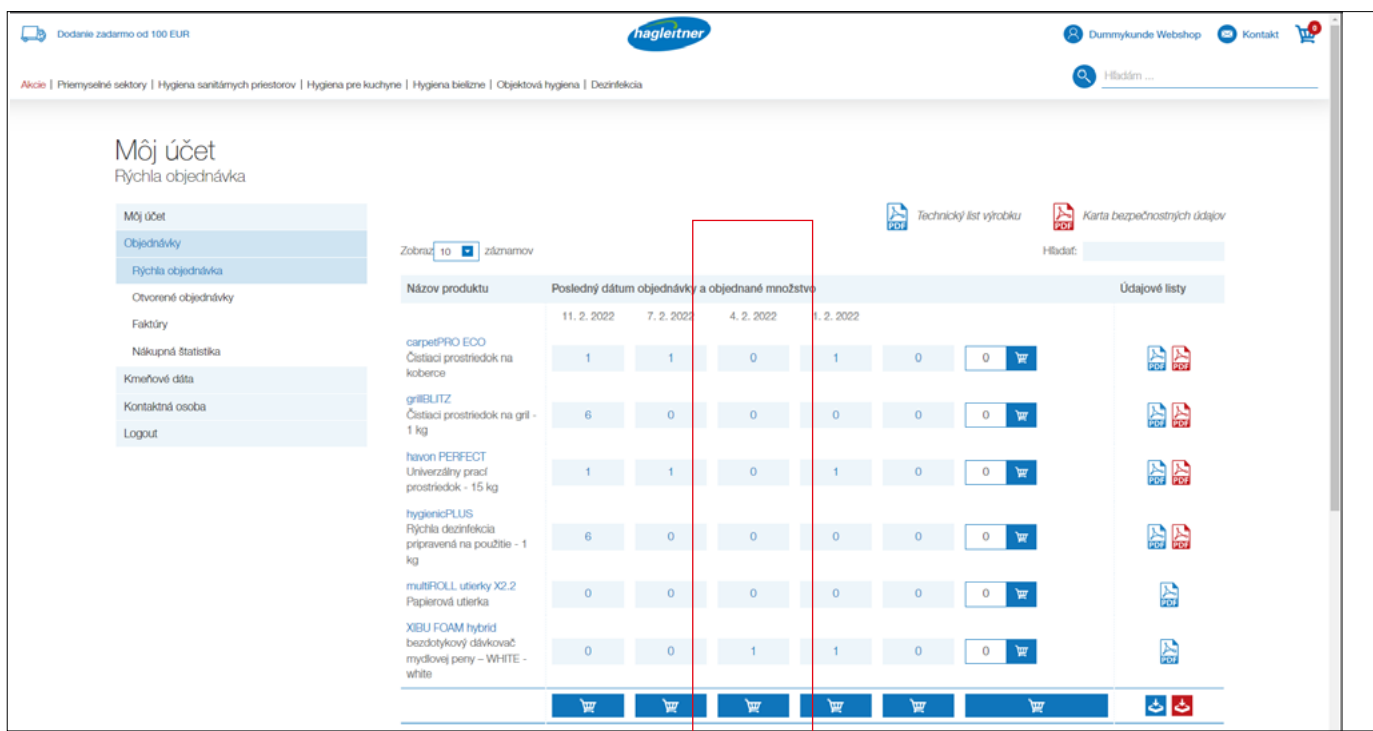
Názov produktu | **Posledný dátum objednávky a objednané množstvo** | **Údajové listy**

	11. 2. 2022	7. 2. 2022	4. 2. 2022	1. 2. 2022		
carpetPRO ECO Čistiaci prostriedok na koberce	1	1	0	1	0	
grillBLITZ Čistiaci prostriedok na grill - 1 kg	6	0	0	0	0	
havon PERFECT Univerzálny prací prostriedok - 15 kg	1	1	0	1	0	
hygienicPLUS Rýchla dezinfekcia pripravená na použitie - 1 kg	6	0	0	0	0	
multiROLL utierky X2.2 Papierová utierka	0	0	0	0	0	
XIEBU FOAM hybrid bezdotykový dávkovač mydlovej peny - WHITE - white	0	0	1	1	0	

Technical list of products | Safety data sheet

- Vertikálna doobjednávk (b):**

Keď chcem minulú objednávku objednať úplne rovnako, potom klikne v stĺpci požadovaného dátumu na nákupný košík



Môj účet
Rýchla objednávka

Môj účet
Objednávky
Rýchla objednávka
Otvorené objednávky
Faktúry
Nákupná statistika
Kmeňové dáta
Kontaktná osoba
Logout

Názov produktu | **Posledný dátum objednávky a objednané množstvo** | **Údajové listy**

	11. 2. 2022	7. 2. 2022	4. 2. 2022	1. 2. 2022		
carpetPRO ECO Čistiaci prostriedok na koberce	1	1	0	1	0	
grillBLITZ Čistiaci prostriedok na grill - 1 kg	6	0	0	0	0	
havon PERFECT Univerzálny prací prostriedok - 15 kg	1	1	0	1	0	
hygienicPLUS Rýchla dezinfekcia pripravená na použitie - 1 kg	6	0	0	0	0	
multiROLL utierky X2.2 Papierová utierka	0	0	0	0	0	
XIEBU FOAM hybrid bezdotykový dávkovač mydlovej peny - WHITE - white	0	0	1	1	0	

Technical list of products | Safety data sheet

- **Upozornenie:** Produkty, ktoré sú súčasťou dohody o úrovni poskytovaných služieb, nebudú fakturované. Náklady na dodanie odpadajú pri hodnote objednávky nad 100 eur

2. Kde nájdem technické listy produktov, karty bezpečnostných údajov, posudky a certifikáty?

- **Môj účet – Objednávky – Rýchla objednávka**



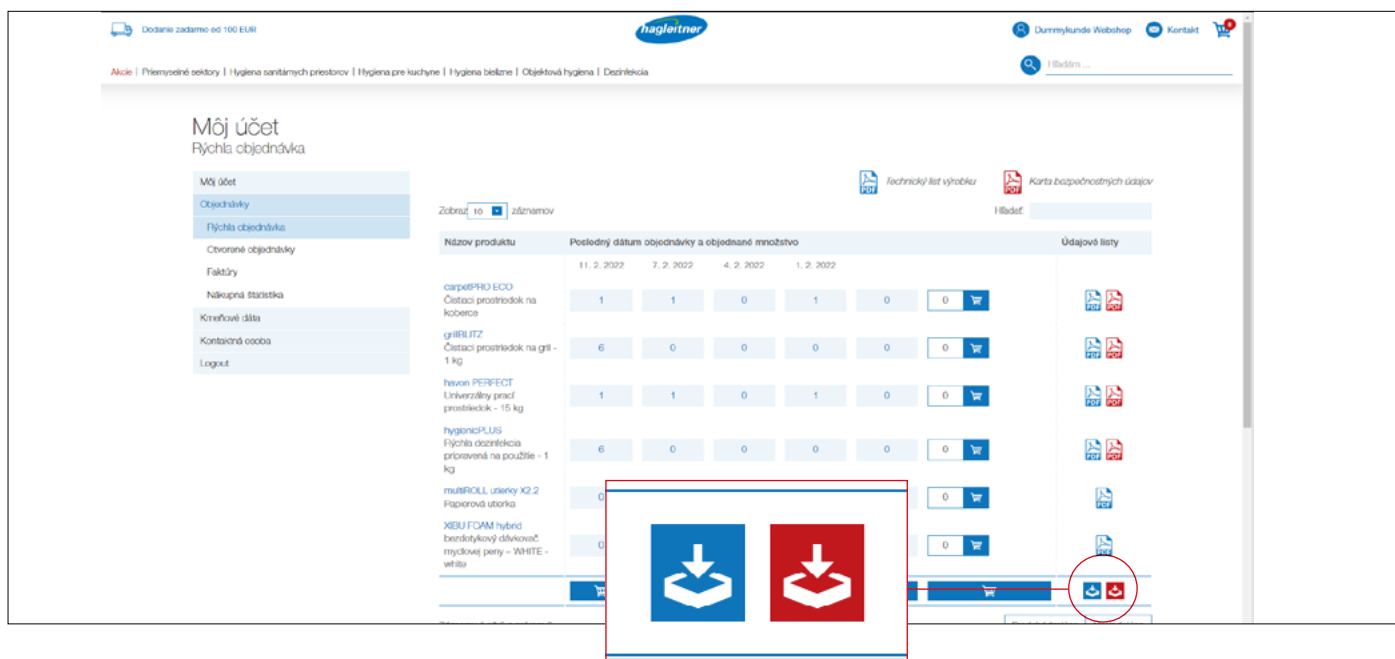
<https://youtu.be/09k22dOxpuw>

- Kliknite na „Objednávky“ a „Rýchla objednávka“
- Tu nájdem technické listy a karty bezpečnostných údajov k už zakúpeným produktom. Tieto si môžem stiahnuť jednotlivo alebo súhrnne.
- **Stiahnutie jednotlivých technických listov a kariet bezpečnostných údajov:**
Kliknite na modrú ikonu PDF pre technický list produktu.
Kliknite na červenú ikonu PDF pre kartu bezpečnostných údajov

Názov produktu	Posledný dátum objednávky a objednané množstvo					Údajové listy
	11. 2. 2022	7. 2. 2022	4. 2. 2022	1. 2. 2022		
carpetPRO ECO Čistiaci prostriedok na koberce	1	1	0	1	0	 

3. Ako môžem súhrnne stiahnuť technické listy?

- Kliknite na modrý symbol sťahovania pre technické listy produktov
- Kliknite na červený symbol sťahovania pre karty bezpečnostných údajov
- Bude stiahnutý súbor zip so všetkými technickými listami a kartami bezpečnostných údajov



The screenshot shows the 'Môj účet' (My account) page on the Hagleitner website. The page has a sidebar with navigation links like 'Môj účet', 'Objednávky', 'Rýchla objednávka', 'Časové objednávky', 'Faktúry', 'Nákladná statistika', 'Konečné dáta', 'Kontaktná osoba', and 'Logout'. The main content area displays a table of orders with columns for 'Názov produktu', 'Posledný dátum objednávky a objednané množstvo', and 'Údajové listy'. The table lists several products including 'carpetPRO ECO', 'grillITZ', 'hyvon PERFECT', 'hygenicPLUS', 'multicROLL', and 'XEU FOAM'. To the right of the table, there are icons for downloading technical sheets (blue) and safety data sheets (red). A red box highlights these icons, and a blue box highlights the download icons at the bottom of the table.

Ak si chceme prezrieť ďalšie technické listy, ako napr. certifikáty alebo posudky, kvôli tomu prejdeme na produktovú stránku – buď cez zoznam rýchleho objednávanie tým, že klikneme na názov produktu alebo cez hľadanie.

Produktdatenblatt (PDF)

Zertifikat (PDF)

Zertifikat (PDF)

Sicherheitsdatenblatt (PDF)

4. Kde si môžeme pozrieť otvorené objednávky?

- **Môj účet – Objednávky – Otvorené objednávky**

- Kliknite na „Objednávky“ a „Otvorené objednávky“, v stĺpci „Na stiahnutie“ je možné otvorenú objednávku stiahnuť vo formáte PDF

Číslo objednávky	Dátum	Stiahnuť
AUF2215020861	1.8.2022	
AUF2215020862	1.8.2022	

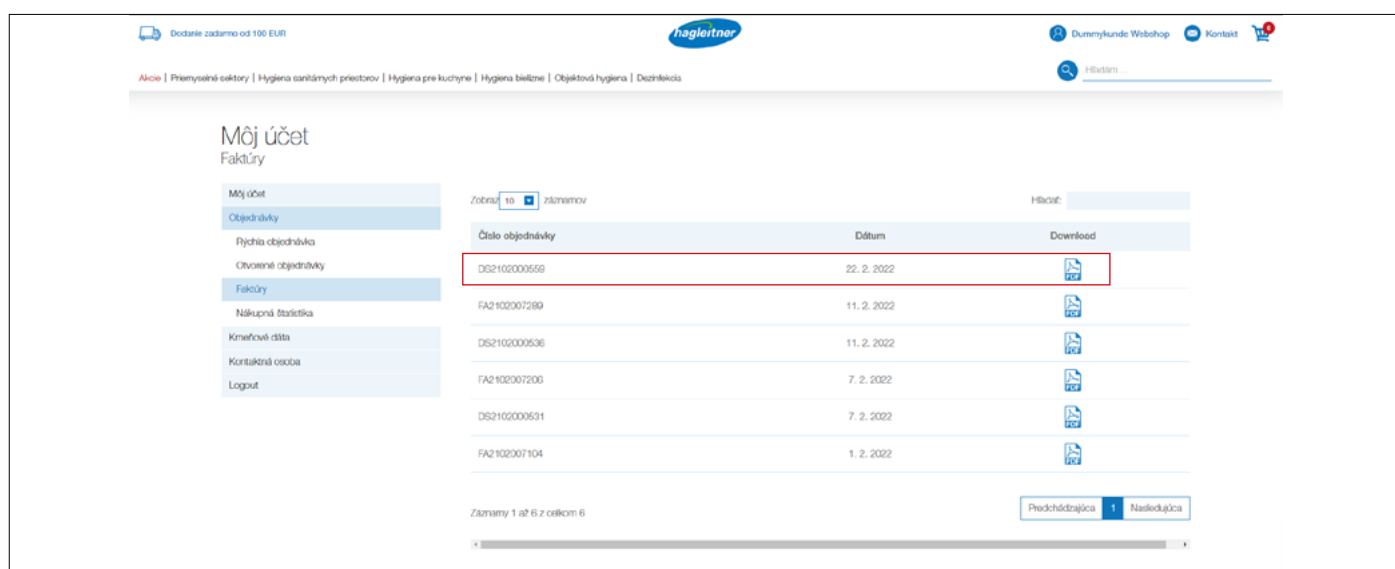
5. Kde si môžem pozrieť zaplatené faktúry a prijaté dobropisy?

- Môj účet – Objednávky – Faktúry



https://youtu.be/ct_XtODOsds

- Kliknite na „Objednávky“ a „Faktúry“
- V stĺpci „Na stiahnutie“ si môžete stiahnuť faktúry a dobropisy vo formáte PDF



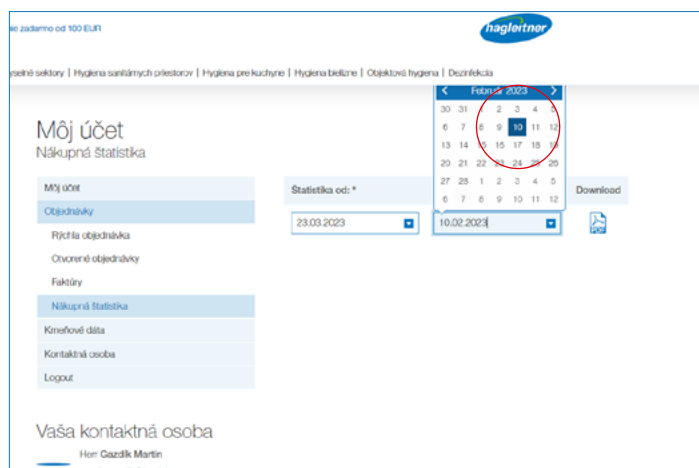
Číslo objednávky	Dátum	Download
DS2102000559	22.2.2022	PDF
FA2102007289	11.2.2022	PDF
DS2102000536	11.2.2022	PDF
FA2102007200	7.2.2022	PDF
DS2102000531	7.2.2022	PDF
FA2102007104	1.2.2022	PDF

6. Ako môžem ohodnotiť už zakúpené produkty?

- Môj účet – Objednávky – Nákupná štatistika



- Kliknite na „Objednávky“ a „Nákupná štatistika“
- V dátumových poliach zadám požadované obdobie vyhodnotenia a potom kliknem na symbol PDF v stĺpci „Na stiahnutie“
- Vytvorí sa PDF so všetkými produktmi, ktoré boli v tomto období zakúpené mojou pobočkou / zákazníkmi



Kontaktná osoba

1. Ako vytvorím nových zamestnancov v účte?

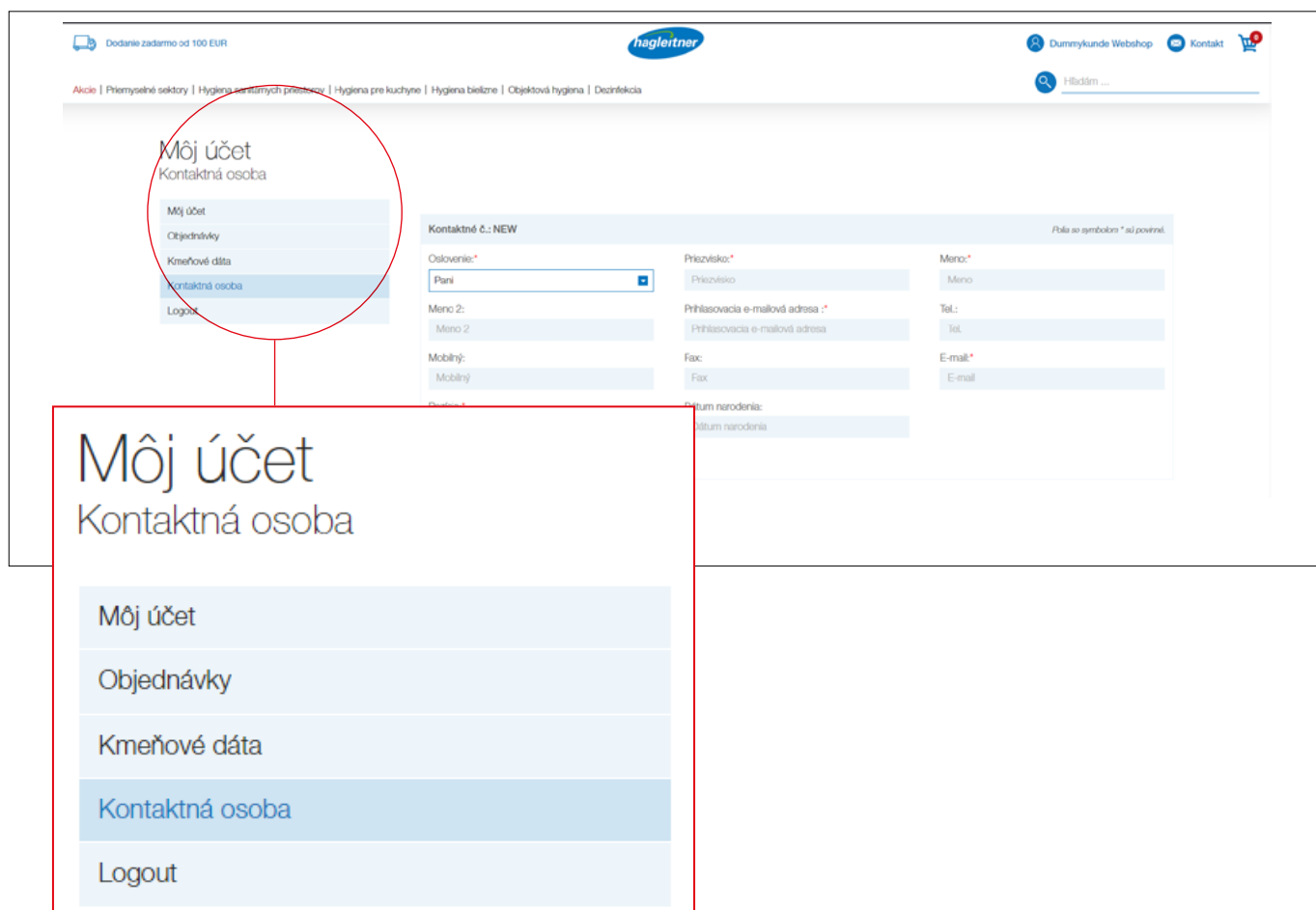
- Môj účet – Kontaktná osoba – Vytvoriť nového



https://youtu.be/VWv_OSzITPM

- Kliknite na „Kontaktná osoba“ a „Vytvoriť nového“
- Tu môžete vytvárať nových zamestnancov.

Po schválení interným oddelením Hagleitner je títo zamestnanci môžu so zadanými údajmi tiež prihlásiť na tejto pobočke príp. u tohto zákazníka a majú prístup k funkciám v účte webshopu (objednávky, faktúry a pod.)



The screenshot shows the Hagleitner web account interface. On the left, a sidebar menu titled "Môj účet" (My account) contains the following items: "Kontaktná osoba" (Contact person), "Objednávky" (Orders), "Kmeňové dáta" (Master data), "Logout", and "Môj účet" (My account). The "Kontaktná osoba" item is highlighted with a red circle. A red line connects this circle to a larger, detailed view of the "Môj účet" menu on the left side of the page. The main content area displays the "Kontaktné č.: NEW" (Contact person: NEW) form. The form includes fields for "Oslovenie:" (Salutation) with a dropdown menu showing "Pani", "Príezvisko:" (Surname), "Meno:" (First name), "Meno 2:", "Príslušnosť e-mailová adresa:" (Email address affiliation), "Tel.:" (Phone), "Fax:", "E-mail:", "Meno 2:", "Príslušnosť e-mailová adresa:", "Fax:", "E-mail:", "Dátum narodenia:" (Date of birth), and "Miesto narodenia:" (Place of birth). The form is titled "Kontaktné č.: NEW" and has a note "(Pola so symbolom * sú povinné.)" (Fields with symbol * are mandatory).

2. Ako odstránim zamestnancov z účtu?

- **Môj účet – Kontaktná osoba – Vymazať**





<https://youtu.be/3RM-DKq8l8A>

- Kliknite na „Kontaktná osoba“ a na „Vymazať“ pri kontakte osoby, ktorú chcete odstrániť
- Požiadavku následne preverí a schváli interné oddelenie Hagleitner.
- Takto máte vždy aktuálny zoznam kontaktných osôb na každej pobočke

Kontaktné č.: K2100110

Frau
Marketing Hagleitner

E-mail: marketing@HAGLEITNER.COM

 Upraviť
  Vymazať

3. Ako upravím zamestnancov v účte?

- **Môj účet – Kontaktná osoba – Zmeniť**




<https://youtu.be/QdYnVfFE1TA>

- Prejdite do sekcie „Kontaktná osoba“ a vyhľadajte zamestnanca, pri ktorom chcete vykonať zmenu. Kliknite na „Upraviť“ a vykonajte požadované zmeny
- Ak má mať nová kontaktná osoba prístup do zákazníckeho účtu webshopu, potom sa pri kontakte musí uložiť prihlasovacia emailová adresa a zvoliť „Odoslať kontaktu pozývaci email“
- Požiadavku následne preverí a schváli interné oddelenie Hagleitner
- Takto máte vždy aktuálny zoznam kontaktných osôb na každej pobočke

Kontaktné č.: K2100187

Frau
Ottino Test

E-mail: test.webshop+SK31@xibu.at

 Upraviť

- Odkaz ku kompletnej mediatéke nájdete tu:



https://youtube.com/playlist?list=PLInjfsGOdp0uJXO_wKWCwEdf-LhkTY8x0