

Hagleitner webshop

Webshop funkciók kézikönyv



Tartalom

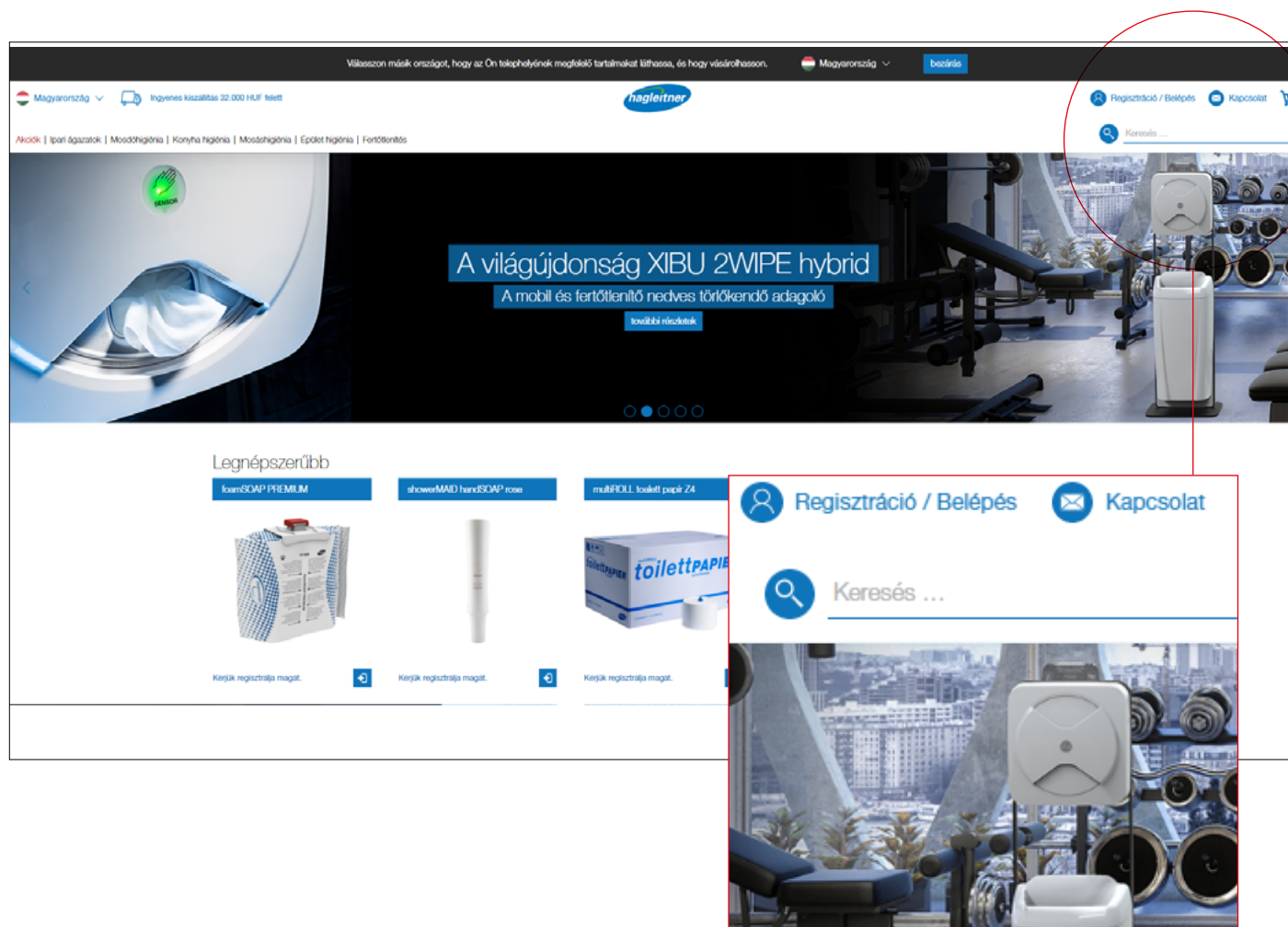
Bevezetés a webshop fiók használatába	3
1. Hogyan tudok bejelentkezni egy meglévő felhasználóval?	4
2. Hogyan hozhatok létre új felhasználót?	5
3. Hogyan tudom visszaállítani a jelszavamat?	6
4. Hogyan tudom regisztrálni a vállalatomat?	9
5. Hogyan válthatok a helyszínek ill. a szállító ügyfelek között?	12
Megrendelések.....	13
1. Hogyan rendelhetek után gyorsan termékeket?	13
2. Hol talállok adatlapokat, jelentéseket és tanúsítványokat?	16
3. Hogyan tölthetem le csoportosan az adatlapokat?	16
4. Hol tekinthetem meg a nyitott megrendeléseket?	17
5. Hol tekinthetem meg a kifizetett számlákat és a kapott jóváírásokat?	18
6. Hogyan tudok értékelést készíteni a már megvásárolt termékekről?	18
Kapcsolattartó	19
1. Hogyan hozhatok létre új munkatársakat a fiókban?	19
2. Hogyan távolíthatok el munkatársakat a fiókból?	20
3. Hogyan szerkeszthetem a munkatársakat a fiókban?	20

Bevezetés a webshop fiók használatába





<https://shop.hagleitner.com>

- Írja be a böngészőbe a következő linket: <https://shop.hagleitner.com>
- Fogadja el a sütit
- Kattintson a „Regisztráció/Belépés” gombra



Válasszon más országot, hogy az Ön telephelyének megfelelő tartalmakat láthassa, és hogy vásárolhasson.

Magyarország  [bejelentkezés](#)

Magyarország  Ingyenes kiszállítás 32.000 HUF felett

[Regisztráció / Belépés](#) [Kapcsolat](#)

Keresés ...


[Akciók](#) | [Ipari ágazatok](#) | [Mosdóhigiénia](#) | [Konyha higiénia](#) | [Mosdóhigiénia](#) | [Épület higiénia](#) | [Fertőtlenítés](#)

A világújdomság XIBU 2WIPE hybrid
A mobil és fertőtlenítő nedves törölkendő adagoló

[Ismerje meg részleteit](#)


Legnépszerűbb

foamSOAP PREMIUM




Kérjük regisztrálja magát.

showerMAD handSOAP rose



Kérjük regisztrálja magát.

multiROLL. Iszkett papír 24



Kérjük regisztrálja magát.

[Regisztráció / Belépés](#) [Kapcsolat](#)

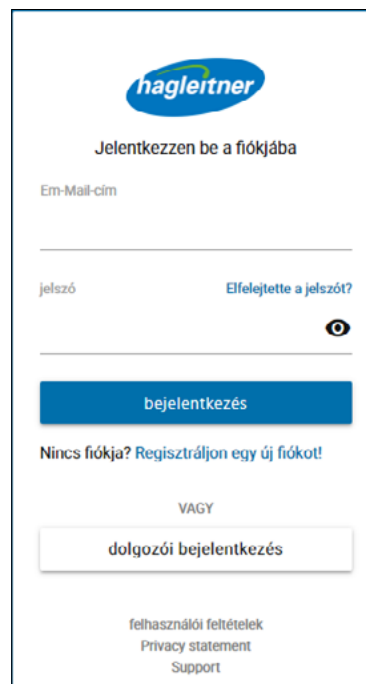
Keresés ...



https://youtu.be/EBj4cs5_Xs

1. Hogyan tudok bejelentkezni egy meglévő felhasználóval?

- Adja meg e-mail címét és jelszavát
- Erősítse meg a belépést a „Bejelentkezés” gombra kattintással



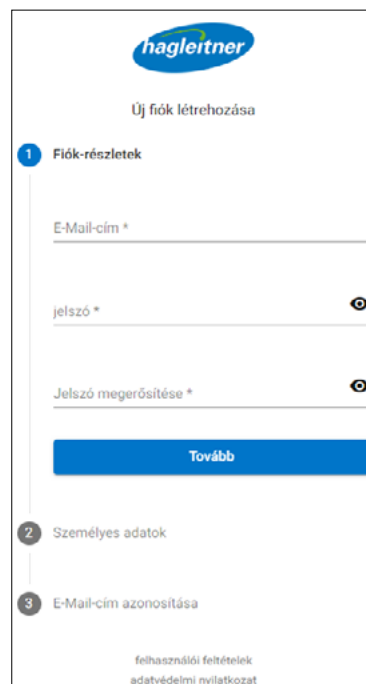
The screenshot shows the Hagleitner login interface. At the top is the Hagleitner logo. Below it, the text 'Jelentkezzen be a fiókjába' (Log in to your account) is displayed. There are two input fields: 'Em-Mail-cím' (Email address) and 'jelszó' (password). To the right of the password field is a link 'Elfelejtette a jelszót?' (Forgot your password?). Below the input fields is a blue button labeled 'bejelentkezés' (Log in). Underneath the button is the text 'Nincs fiókja? Regisztráljon egy új fiókot!' (No account? Register a new account!). Below this is a 'VAGY' (OR) separator, followed by a button labeled 'dolgozói bejelentkezés' (Employee login). At the bottom, there are links for 'felhasználói feltételek' (Terms of use), 'Privacy statement', and 'Support'.



<https://youtu.be/8B5cRpyRYhA>

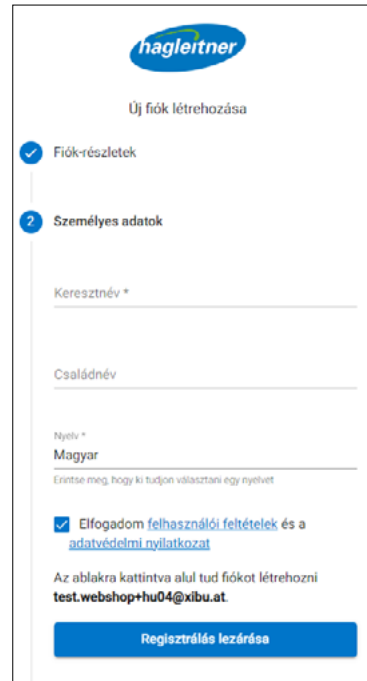
2. Hogyan hozhatok létre új felhasználót?

- Kattintson az „Új fiók létrehozása” gombra
- Adja meg e-mail címét és hozzon létre egy jelszót
- **Megjegyzés:** A jelszónak nagy-, és kisbetűkből, egy speciális karakterből és egy számból kell hogy álljon. A jelszónak továbbá a legalább 8 karakter hosszúságúnak kell lennie



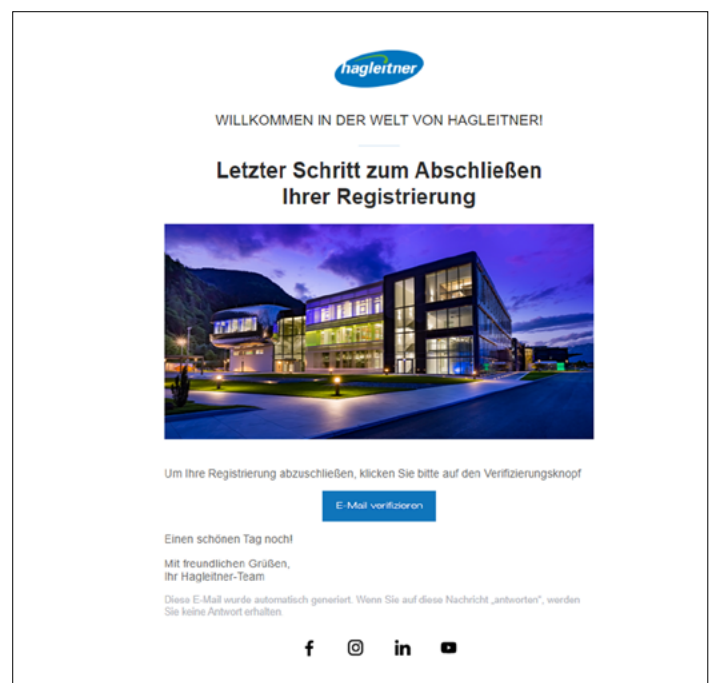
The screenshot shows the Hagleitner registration interface. At the top is the Hagleitner logo. Below it, the text 'Új fiók létrehozása' (New account creation) is displayed. The page is divided into three steps: 1. 'Fiók-részletek' (Account details), 2. 'Személyes adatok' (Personal data), and 3. 'E-Mail-cím azonosítása' (Email address verification). In the first step, there are three input fields: 'E-Mail-cím *' (Email address), 'jelszó *' (password), and 'Jelszó megerősítése *' (Confirm password). Each field has a toggle icon to the right. Below the input fields is a blue button labeled 'Tovább' (Next). At the bottom, there are links for 'felhasználói feltételek' (Terms of use) and 'adatvédelmi nyilatkozat' (Privacy policy).

- Töltse ki a keresztnévet és a vezetéknévet
- **Megjegyzés:** A nyelv automatikusan alkalmazkodik a böngésző nyelvéhez
- Fogadja el a felhasználási feltételeket és az adatvédelmi szabályzatot
- Regisztráció befejezése



The screenshot shows the 'Új fiók létrehozása' (Create new account) page. It has two steps: '1. Fiók-részletek' (Account details) and '2. Személyes adatok' (Personal data). The 'Személyes adatok' step is active. It contains input fields for 'Keresztnév *' (First name), 'Családnév' (Last name), and 'Nyelv *' (Language). The language is set to 'Magyar'. Below these fields is a checkbox for 'Elfogadom felhasználói feltételek és a adatvédelmi nyilatkozat' (I agree to the terms of use and the privacy policy), which is checked. Below the checkbox is a note: 'Az ablakra kattintva alul tud fiókot létrehozni test.webshop+hu04@xibu.at'. At the bottom is a blue button labeled 'Regisztrálás lezárása' (Close registration).

- Ezután kap egy e-mailt.
A felhasználói regisztráció befejezéséhez kattintson az „E-mail megerősítése” gombra
- Ezután bejelentkezhet

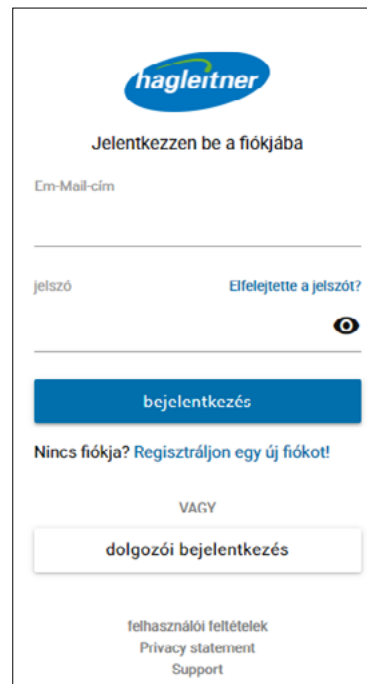


3. Hogyan tudom visszaállítani a jelszavam?



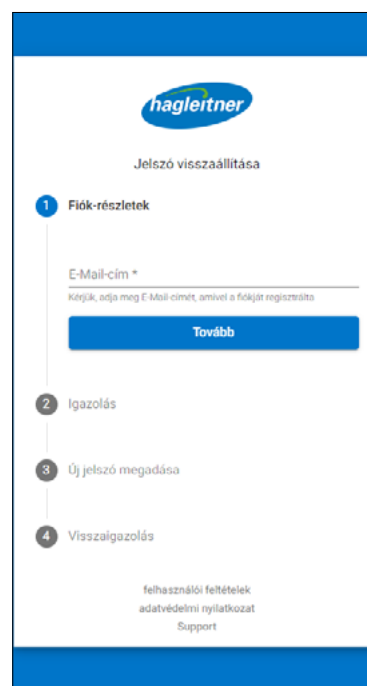
<https://youtu.be/ERx-66j-fyg>

- Jelszavának visszaállításához kattintson a „Jelszó visszaállítása” gombra



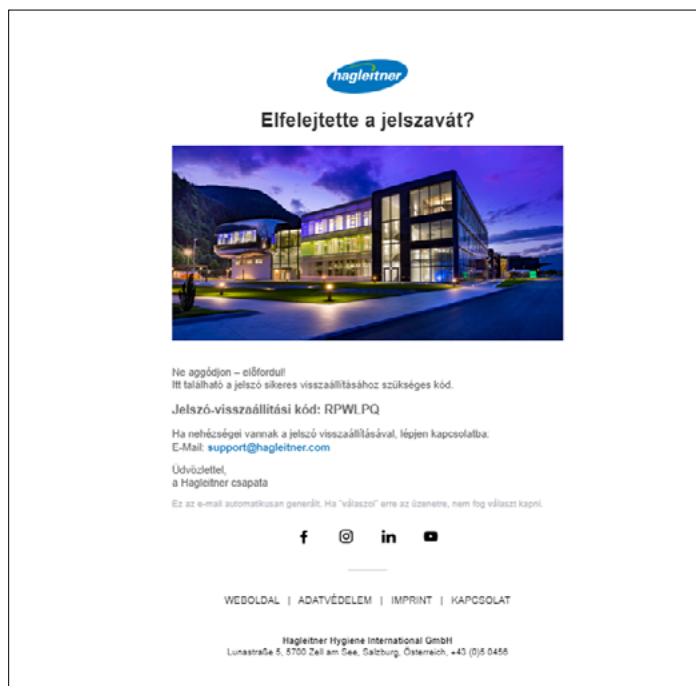
The login page features the Hagleitner logo at the top. Below it, the text 'Jelentkezzen be a fiókjába' (Log in to your account) is displayed. There are two input fields: 'E-mail-cím' (Email address) and 'jelszó' (password). A link 'Elfelejtette a jelszót?' (Forgot your password?) is located next to the password field. A blue button labeled 'bejelentkezés' (Log in) is positioned below the fields. Below the button, the text 'Nincs fiókja? Regisztráljon egy új fiókot!' (No account? Register a new account!) is shown. A 'VAGY' (OR) separator is followed by a button labeled 'dolgozói bejelentkezés' (Employee login). At the bottom, links for 'felhasználói feltételek' (Terms of use), 'Privacy statement', and 'Support' are provided.

- Adja meg e-mail címét
- Kattintson a „Tovább” gombra

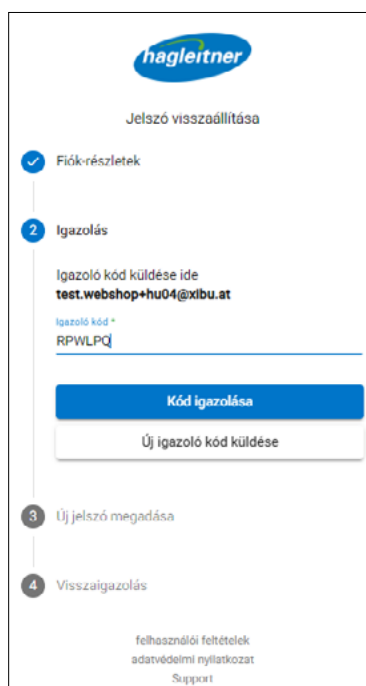


The password reset page is titled 'Jelszó visszaállítása' (Reset password). It features a progress bar with four steps: 1. 'Fiók-részletek' (Account details), 2. 'Igazolás' (Verification), 3. 'Új jelszó megadása' (New password), and 4. 'Visszaigazolás' (Confirmation). The first step is active. Below the progress bar, there is an input field for 'E-Mail-cím *' (Email address) with a note: 'Kérjük, adja meg E-Mail-címét, amivel a fiókját regisztrálta.' (Please provide the email address with which you registered your account). A blue button labeled 'Tovább' (Next) is located below the input field. At the bottom, links for 'felhasználói feltételek' (Terms of use), 'adatvédelmi nyilatkozat' (Privacy policy), and 'Support' are provided.

- Kapni fog egy e-mailt egy kóddal jelszavának visszaállításához



- Írja be a kódot a mezőbe



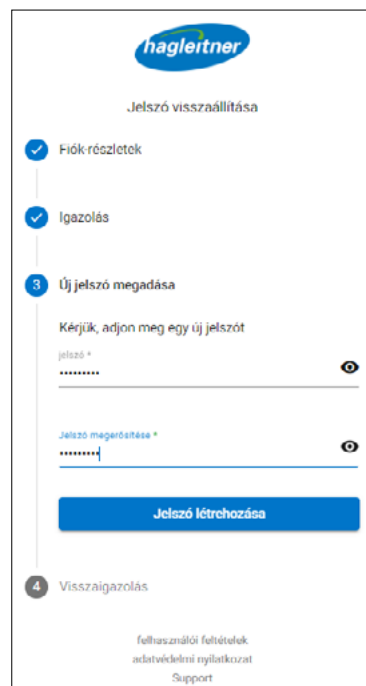
The screenshot shows the Hagleitner password reset form. The title is "Jelszó visszaállítása". The form has four steps:

1. Fiók-részletek (Account details)
2. Igazolás (Verification)
 - Igazoló kód küldése ide: test.webshop+hu04@xibu.at
 - Igazoló kód *
 -
 -
3. Új jelszó megadása (New password)
4. Visszaigazolás (Confirmation)

At the bottom, there is a footer with the following text:

felhasználói feltételek
adatvédelmi nyilatkozat
Support

- Írja be az új jelszót
- **Megjegyzés:** A jelszónak nagy-, és kisbetűkből, egy speciális karakterből és egy számból kell hogy álljon. A jelszónak továbbá a legalább 8 karakter hosszúságúnak kell lennie



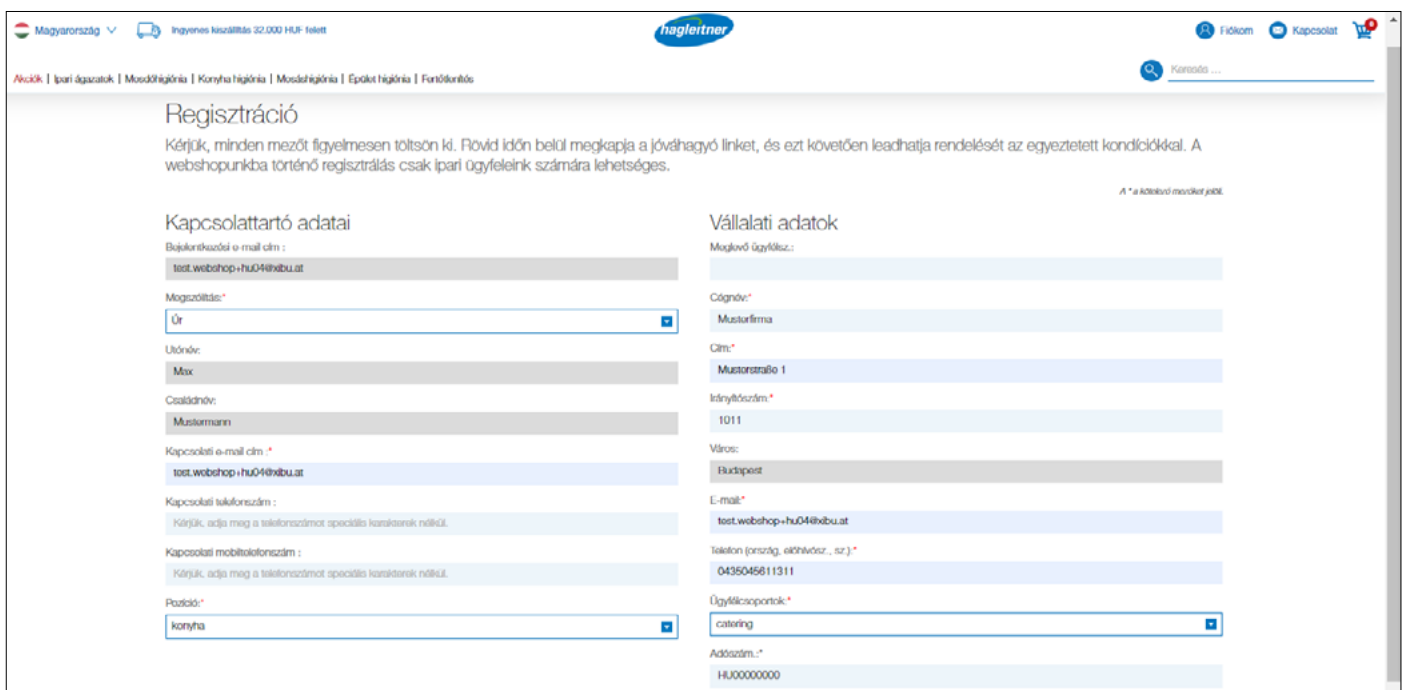
The screenshot shows a web page for password reset. At the top is the Hagleitner logo and the title 'Jelszó visszaállítása'. Below this is a progress bar with four steps: 1. 'Fiók részletek' (checked), 2. 'Igazolás' (checked), 3. 'Új jelszó megadása' (active), and 4. 'Visszaigazolás'. Under step 3, the text 'Kérjük, adjon meg egy új jelszót' is followed by two input fields: 'jelszó *' and 'Jelszó megértesítése *', both containing masked characters. To the right of each field is an eye icon. Below the fields is a blue button labeled 'Jelszó létrehozása'. At the bottom, there is a link for 'Visszaigazolás' and a footer with 'felhasználói feltételek', 'adatvédelmi nyilatkozat', and 'Support'.

4. Hogyan tudom regisztrálni a vállalatomat?

- A vállalati fiók létrehozásának előfeltétele egy felhasználó megléte. Jelentkezzen be a felhasználójával, vagy végezze el a felhasználói regisztrációt az 1. és 2. pontban leírtak szerint.
- Kattintson a „Vállalati fiók létrehozása” gombra



- Töltse ki az űrlapot a vállalati adatokkal



Regisztráció

Kérjük, minden mezőt figyelmesen töltsön ki. Rövid időn belül megkapja a jóváhagyó linket, és ezt követően leadhatja rendelését az egyeztetett kondíciókkal. A webshopunkba történő regisztrálás csak ipari ügyfeleink számára lehetséges.

A * a kötelező mezőket jelöli.

Kapcsolattartó adatai

Beküldendő e-mail cím:

test.webshop+hu04@xibu.at

Megnevezés:

Úr

Utónév:

Max

Családnév:

Muskmann

Kapcsolati e-mail cím:

test.webshop+hu04@xibu.at

Kapcsolati telefonszám:

Kérjük, adja meg a telefonszámot speciális karakterek nélkül.

Kapcsolati mobiltelefonszám:

Kérjük, adja meg a telefonszámot speciális karakterek nélkül.

Postaó:

konyha

Vállalati adatok

Meglelő ügyfél:

Cégneve:

Musterfirma

Cím:

Musterstraße 1

Irányítószám:

1011

Város:

Budapest

E-mail:

test.webshop+hu04@xibu.at

Telefon (ország, előhívósz., sz.):

0435045611311

Ügyfélkapcsolatok:

catering

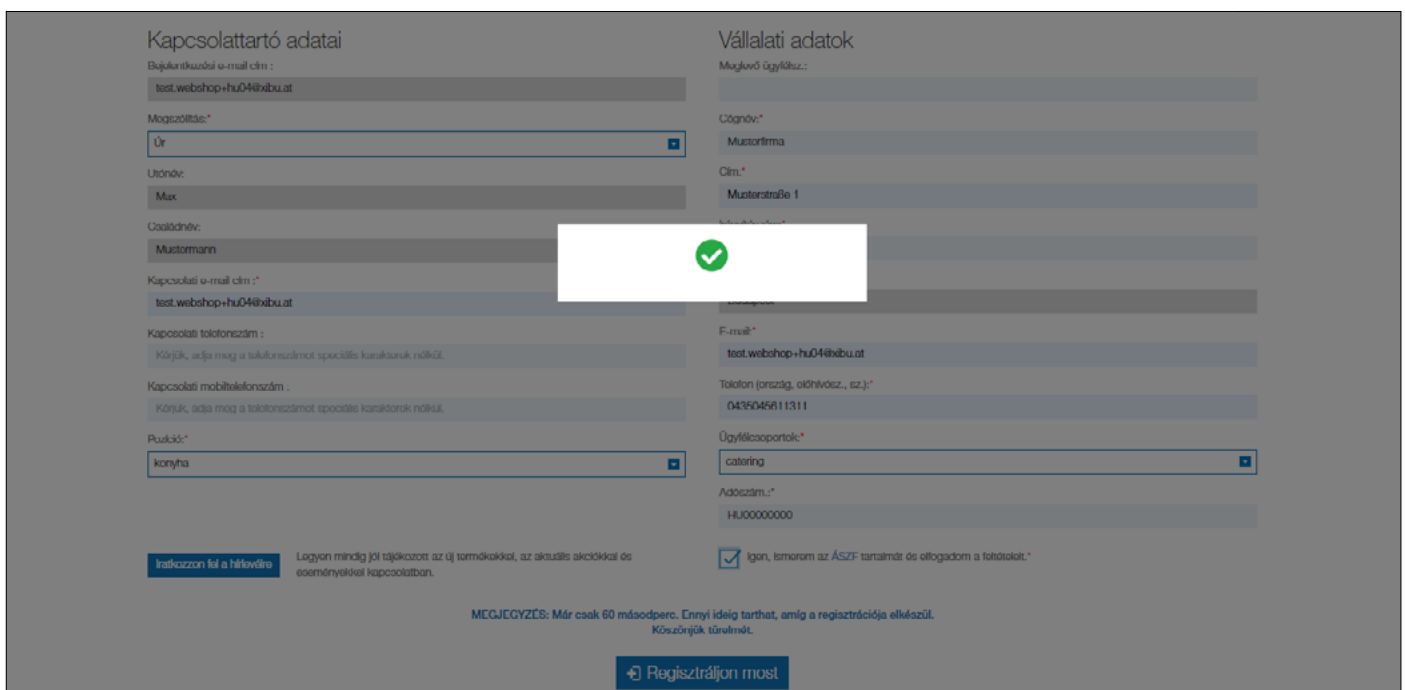
Adószám:

HU00000000

- **Megjegyzés:** Az „Írányítószám” mezőben egy legördülő menü nyílik meg. Kérjük, itt válassza ki az irányítószámát – a „Város” mező ezután automatikusan kitöltésre kerül.



- Ha a vállalat regisztrációja sikeres volt, megjelenik egy mező egy zöld pipával.



- Ezután egy olyan oldalra kerül átirányításra, amely írásban megerősíti a regisztrációját.

Regisztráció

Regisztrációja sikeres volt!

Az Ön adatainak feldolgozása a regisztráció időpontjától számított egy munkanapot vehet igénybe. Ez alatt az idő alatt a webshop nem áll még rendelkezésére. Amint érvényesíti regisztrációját. Visszaigazolás után a webshop teljes mértékben rendelkezésére áll, az önre szabott árakkal.

Nagyon örülünk, hogy ügyfelünként üdvözölhetjük nálunk.

A Hagleitner csapata


- Az iroda munkatársai ellenőrzik vállalatának regisztrációját és egy munkanapon belül aktiválják azt. Ettől kezdve a Hagleitner Webshop teljes egészében az Ön rendelkezésére áll – az Önnel személyesen megállapodott feltételekkel.
- **Megjegyzés:** Ha a webshophoz egy másik helyszínt is szeretne regisztrálni, akkor ehhez is használhatja a „Vállalati fiók létrehozása” funkciót.

5. Hogyan válthatok a helyszínek ill. a szállító ügyfelek között?



https://youtu.be/EBj4cs5_Xs

- Ha több telephelye van válassza ki a kívánt létesítményt
- A helyszín fiók, amelyben éppen tartózkodik, a jobb felső sarokban a kapcsolattartó mező mellett látható, és ennek megfelelően üdvözljük Önt
- **Megjegyzés:** A „Helyszínek” alatt később is módosíthatja a helyszínt vagy a szállító ügyfelet.
- A szállító ügyfél fiókba lépéshez kattintson a „**Saját fiók**” gombra



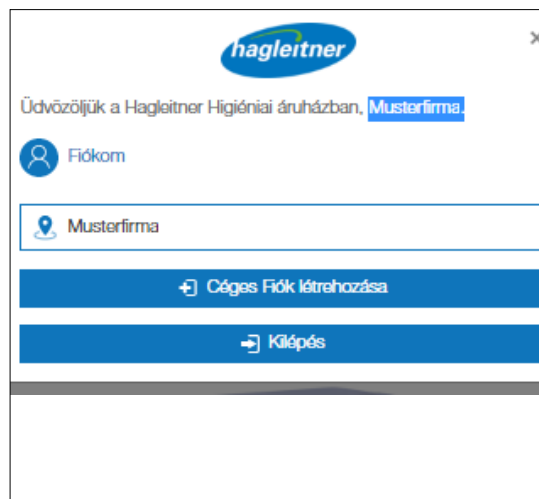
Válassza ki a megfelelő telephelyét

Musterfirma (0088937)
1011 Budapest, Musterstraße 1

Hagleitner Hygiene Dummykunde (491625)
6700 Zell am See, Lunastraße 6

Céges Fiók létrehozása

Kilépés



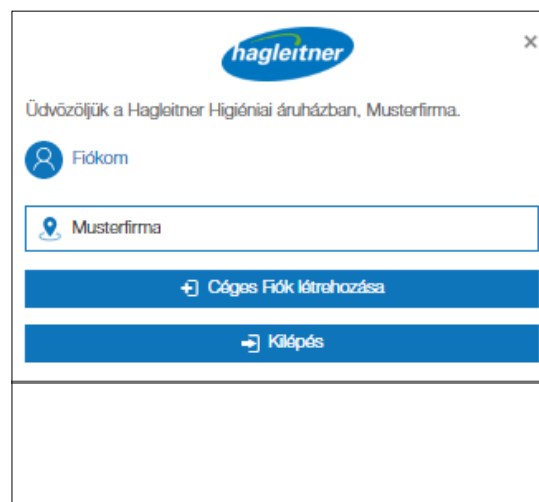
Üdvözljük a Hagleitner Higiéniai áruházban, Musterfirma.

Fiókom

Musterfirma

Céges Fiók létrehozása

Kilépés



Üdvözljük a Hagleitner Higiéniai áruházban, Musterfirma.

Fiókom

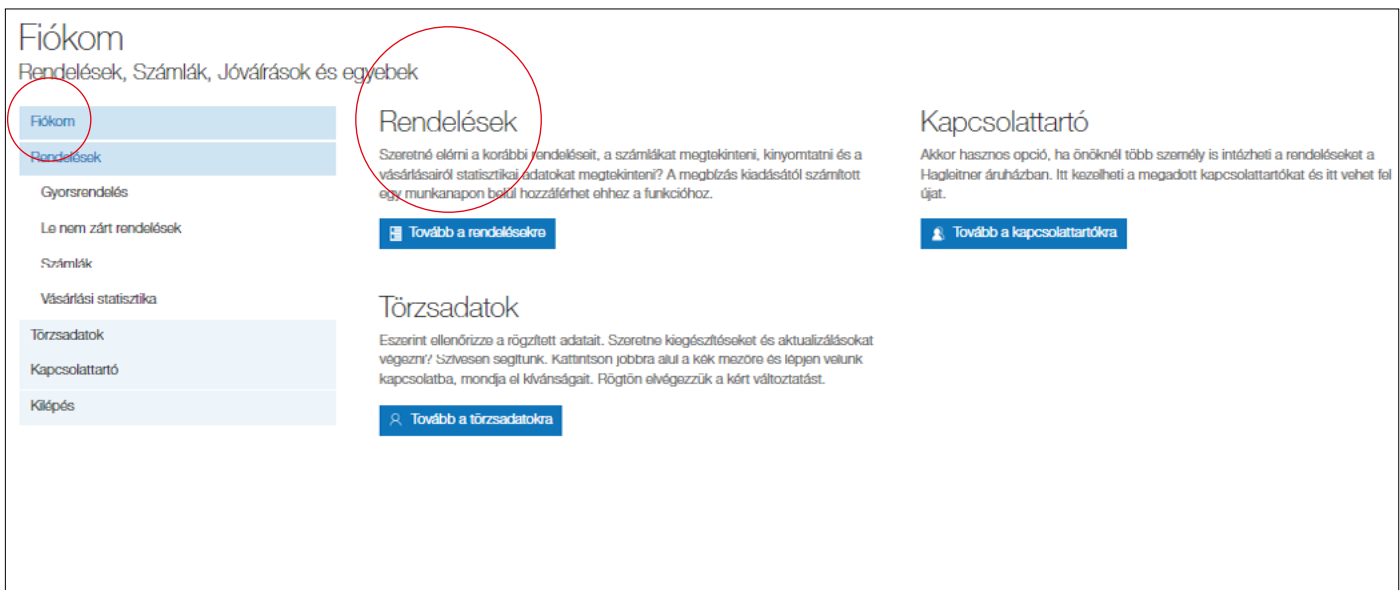
Musterfirma

Céges Fiók létrehozása

Kilépés

Megrendelések

- Hol adhatok fel utánrendeléseket, hol tekinthetem meg a megrendeléseket és számlákat, és hol férhetek hozzá az adatlapokhoz?
- Saját fiók - Megrendelések



Fiókom
Rendelések, Számlák, Jóváírások és egyéb

- Fiókom
- Rendelések
- Gyorsrendelés
- Le nem zárt rendelések
- Számlák
- Vásárlási statisztika
- Törzsadatok
- Kapcsolattartó
- Kilépés

Rendelések
Szeretné elnézni a korábbi rendeléseit, a számlákat megtekinteni, kinyomtatni és a vásárlásairól statisztikai adatokat megtekinteni? A megbízás kiadásától számított egy munkanapon belül hozzáférhet ehhez a funkcióhoz.

[Tovább a rendelésekre](#)

Kapcsolattartó
Akkor hasznos opció, ha önöknél több személy is intézheti a rendeléseket a Hagleitner áruházban. Itt kezelheti a megadott kapcsolattartókat és itt vehet fel újat.

[Tovább a kapcsolattartókra](#)

Törzsadatok
Eszereint ellenőrizze a rögzített adatait. Szeretne kiegészítéseket és aktualizálásokat végezni? Szívesen segítünk. Kattintson jobbra alul a kék mezőre és lépjen velünk kapcsolatba, mondja el kívánságait. Rögtön elvégezzük a kért változtatást.

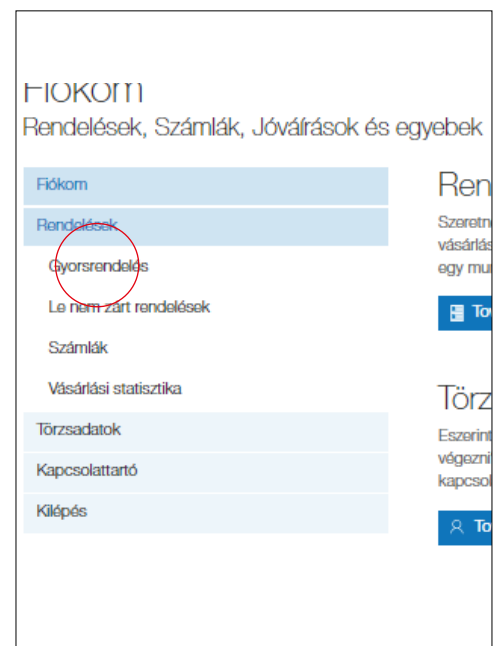
[Tovább a törzsadatokra](#)



<https://youtu.be/DiWK-guBe1A>

1. Hogyan rendelhetek után gyorsan termékeket?

- **Saját fiók - Megrendelések- Gyorsrendelés**
- Kattintson a „Megrendelések” és a „Gyorsrendelés” gombra
- Itt megtalálhatja azokat a termékeket, amelyeket valamelyik Hagleitner értékesítési csatornán (higiéniai tanácsadó, telefon, e-mail, alkalmazás, webshop) keresztül vásárolt
- Ezek a termékek vízszintesen vagy függőlegesen is utánrendelhetők
- A termékek a gyorsrendelési listán belül is megkereshetők. Ehhez adja meg a termék nevét vagy a cikkszámot a „Keresés” melletti beviteli mezőben
- Ha egy terméket még soha nem rendelt, akkor a fejlécben található bolti keresővel is megkereshető, és a „+” gomb megnyomásával helyezhető a kosárba



FIÓKOM
Rendelések, Számlák, Jóváírások és egyéb

- Fiókom
- Rendelések
- Gyorsrendelés
- Le nem zárt rendelések
- Számlák
- Vásárlási statisztika
- Törzsadatok
- Kapcsolattartó
- Kilépés

Rend
Szeretn
vásárlás
egy mu

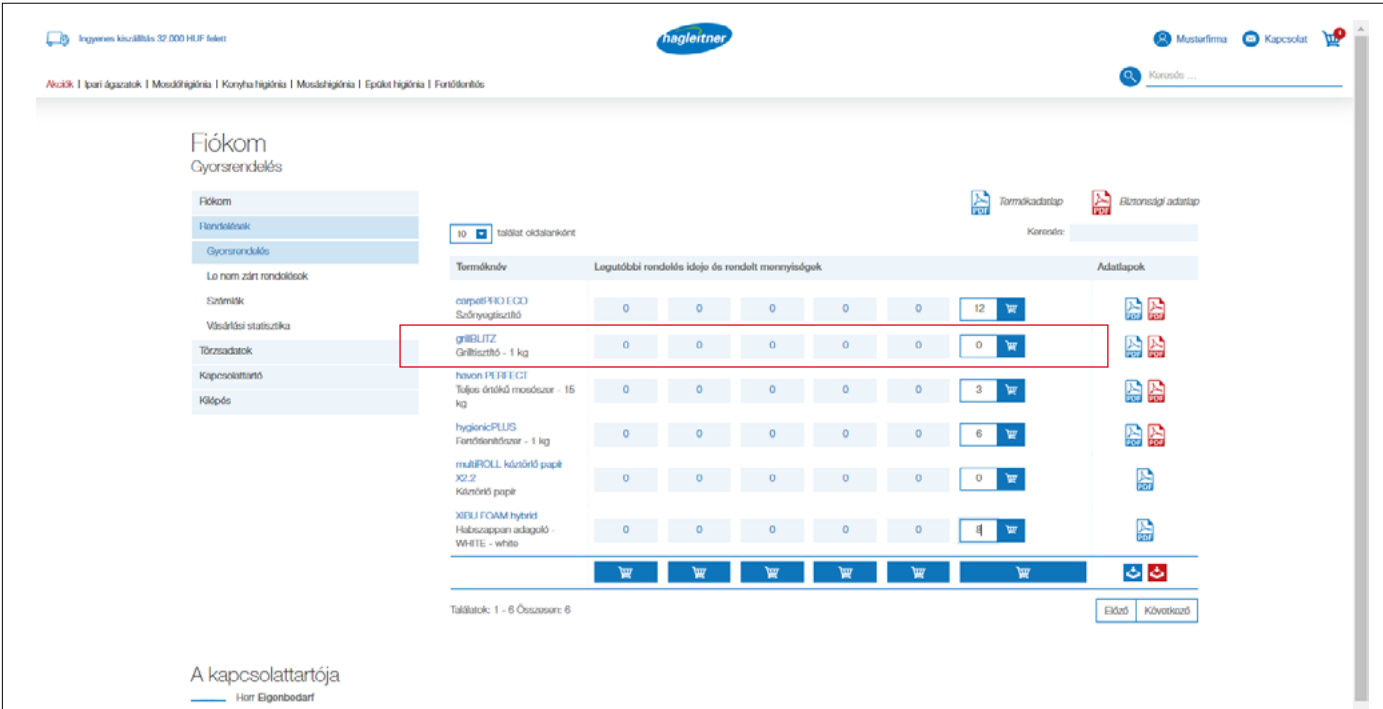
[To](#)

Törz
Eszereint
végezni
kapcsol

[To](#)

- Vízszintes utánrendelés:**

Ha 1 terméket szeretne újrendelni, akkor a mennyiség mezőben adja meg a kívánt mennyiséget, és kattintson a kosár ikonra.

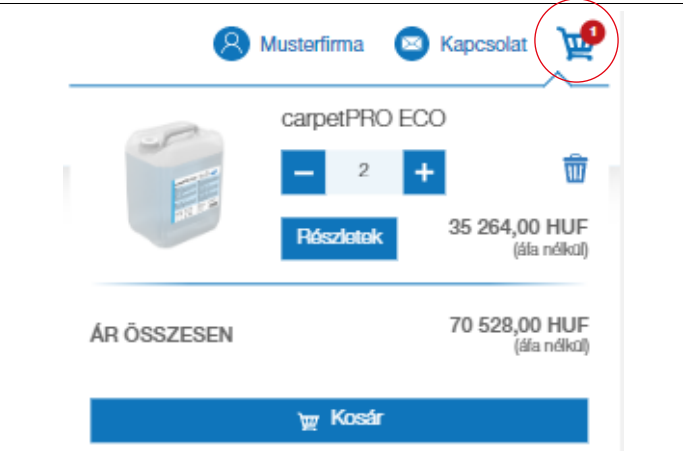


The screenshot shows the 'Fiókom' (My Account) page with a 'Gyorsrendelés' (Quick Order) section. A table lists products with their last order date and quantity. The 'grüBLITZ' product is highlighted with a red box.

Terméknév	Legutóbbi rendelés ideje és rendelt mennyiségek	Adatlapok
carpetPRO ECO Szőnyeg tisztító	0 0 0 0 0 0 12	
grüBLITZ Grillesztő - 1 kg	0 0 0 0 0 0 0	
havan PERFECT Tűltes órákód mosószer - 15 kg	0 0 0 0 0 0 3	
hygienicPLUS Fehérítőszer - 1 kg	0 0 0 0 0 0 6	
multiROLL kőmosó papír X2,2	0 0 0 0 0 0 0	
X200 FOAM hybrid Hűtőszappan adagoló - WHITE - white	0 0 0 0 0 0 1	

Produktname	Letztes Bestelldatum und Bestellmengen					Datenblätter
	2.8.2022	27.7.2022	25.7.2022	21.7.2022	4.7.2022	
aluSTIEL Stiel	0	0	0	0	9	

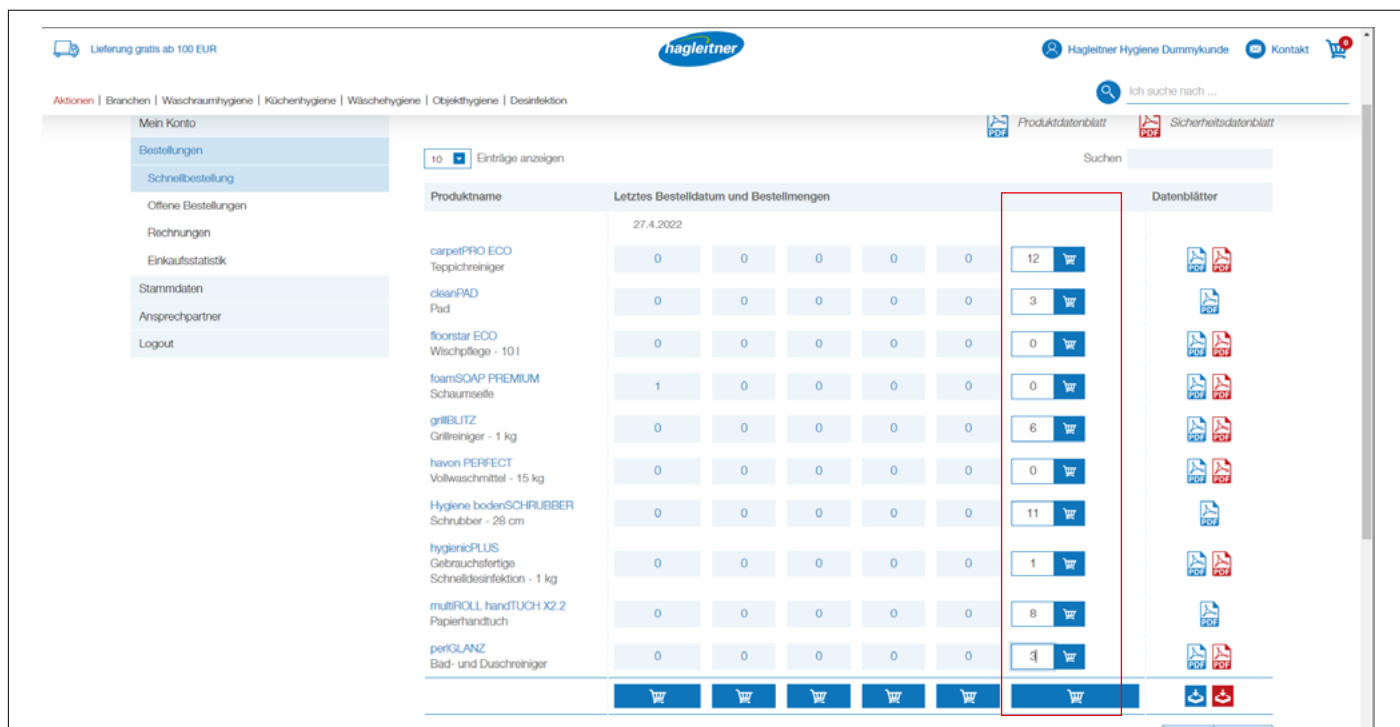
- A termék a kosárba kerül



The screenshot shows the shopping cart with the 'carpetPRO ECO' product. The quantity is set to 2, and the total price is 70 528,00 HUF (including VAT). A red circle highlights the shopping cart icon in the top right corner.

• Fügőleges újrarendelés (a):

Ha több terméket szeretne utánrendelni, adja meg a kívánt mennyiséget terméksoronként, és teljesen lent kattintson a kosár ikonra. A termékek a kosárba kerülnek



Mein Konto
Bestellungen
Schnellbestellung
Offene Bestellungen
Rechnungen
Einkaufstatistik
Stammdaten
Ansprechpartner
Logout

Aktionen | Branchen | Waschaumhygiene | Küchenhygiene | Wäschehygiene | Objekt hygiene | Desinfektion

Ich suche nach ...

Produktname Letztes Bestelldatum und Bestellmengen

27.4.2022

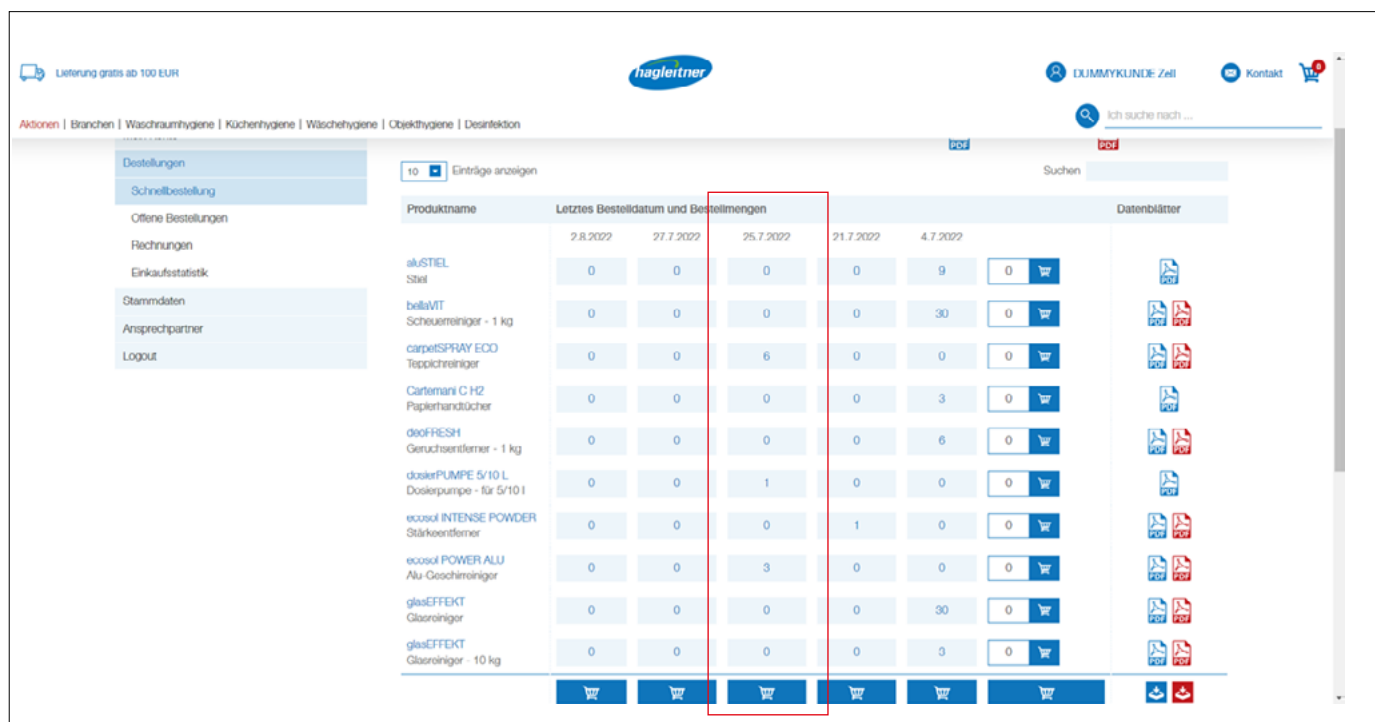
Produktname	0	0	0	0	0	0	12	3	0	0	6	0	11	1	8	3
carpetPRO ECO Teppichreiner	0	0	0	0	0	0	12	3	0	0	6	0	11	1	8	3
cleanPAD Pad	0	0	0	0	0	0	3									
floorstar ECO Wischpflege - 10 l	0	0	0	0	0	0	0									
foamSOAP PREMIUM Schaumseife	1	0	0	0	0	0	0									
grillBLITZ Grillreiner - 1 kg	0	0	0	0	0	0	6									
havon PERFECT Vollwaschmittel - 15 kg	0	0	0	0	0	0	0									
Hygiene bodenSCHRUBBER Schrubber - 28 cm	0	0	0	0	0	0	11									
hygienicPLUS Gebrauchsgefäße Schnelldesinfektion - 1 kg	0	0	0	0	0	0	1									
multiROLL handTUCH X2.2 Papierhandtuch	0	0	0	0	0	0	8									
perGLANZ Bad- und Duschreiner	0	0	0	0	0	0	3									

Datenblätter

Suchen

• Fügőleges újrarendelés (b):

Ha egy korábbi rendelést azonnal teljesen újra akar rendelni, akkor a kívánt dátum oszlopában kattintson a kosárra



Mein Konto
Bestellungen
Schnellbestellung
Offene Bestellungen
Rechnungen
Einkaufstatistik
Stammdaten
Ansprechpartner
Logout

Aktionen | Branchen | Waschaumhygiene | Küchenhygiene | Wäschehygiene | Objekt hygiene | Desinfektion

Ich suche nach ...

Produktname Letztes Bestelldatum und Bestellmengen

2.8.2022 21.7.2022 25.7.2022 21.7.2022 4.7.2022

Produktname	0	0	0	0	9	0	0	30	0	0	6	0	1	0	0	30	0
alUStIEL Stiel	0	0	0	0	9	0	0	30	0	0	6	0	1	0	0	30	0
belluVIT Scheuereiniger - 1 kg	0	0	0	0	0	0	0	0	0	0	0	0	0	0	0	0	0
carpetSPRAY ECO Teppichreiner	0	0	6	0	0	0	0	0	0	0	0	0	0	0	0	0	0
Cartemani C H2 Papierhandtücher	0	0	0	0	3	0	0	0	0	0	0	0	0	0	0	0	0
deoFRESH Geruchsentferner - 1 kg	0	0	0	0	6	0	0	0	0	0	0	0	0	0	0	0	0
doserPUMPE 5/10 L Dosierpumpe - für 5/10 l	0	0	1	0	0	0	0	0	0	0	0	0	0	0	0	0	0
ecosol INTENSE POWDER Stärkeentferner	0	0	0	1	0	0	0	0	0	0	0	0	0	0	0	0	0
ecosol POWER ALU Alu-Geschleimreiner	0	0	3	0	0	0	0	0	0	0	0	0	0	0	0	0	0
glasEFFEKT Glasreiner	0	0	0	0	30	0	0	0	0	0	0	0	0	0	0	0	0
glasEFFEKT Glasreiner - 10 kg	0	0	0	0	3	0	0	0	0	0	0	0	0	0	0	0	0

Datenblätter

Suchen

- **Megjegyzés:** A szolgáltatási szerződés részét képező termékek nem kerülnek felszámításra. A szállítási költséget 100 euró rendelési értéktől elengedjük.

2. Hol talállok termékadatlapokat, biztonsági adatlapokat, szakvéleményeket és tanúsítványokat?

- **Saját fiók - Megrendelések- Gyorsrendelés**



<https://youtu.be/680TzN62CcQ>

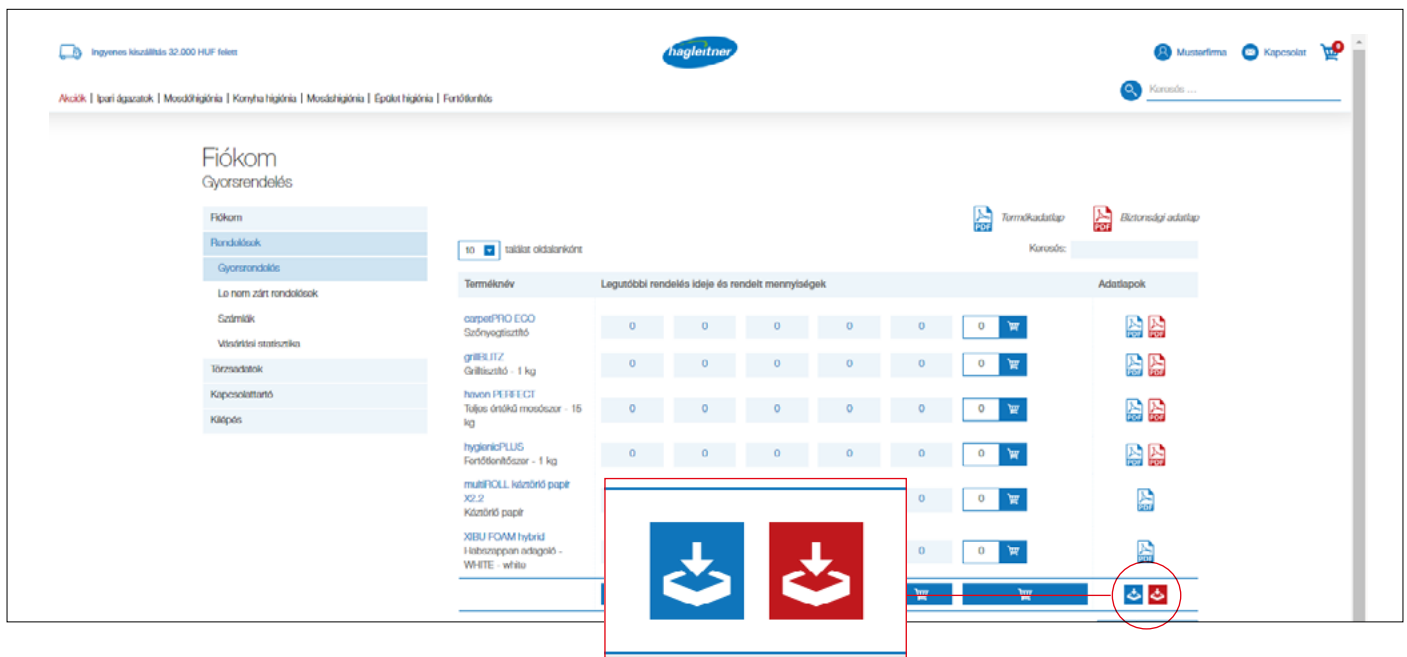
- Kattintson a „Megrendelések” és a „Gyorsrendelés” gombra
- Itt megtalálja a már megvásárolt termékek termék- és biztonsági adatlapjait. Egyenként vagy együttesen letöltheti ezeket.
- **Adatlapok letöltése egyenként:** Kattintson a termék adatlap kék PDF ikonjára. Kattintson a biztonsági adatlap piros PDF ikonjára













Terméknév	Legutóbbi rendelés ideje és rendelt mennyiségek					Adatlapok
carpetPRO ECO Szőnyegtisztító	0	0	0	0	0	 

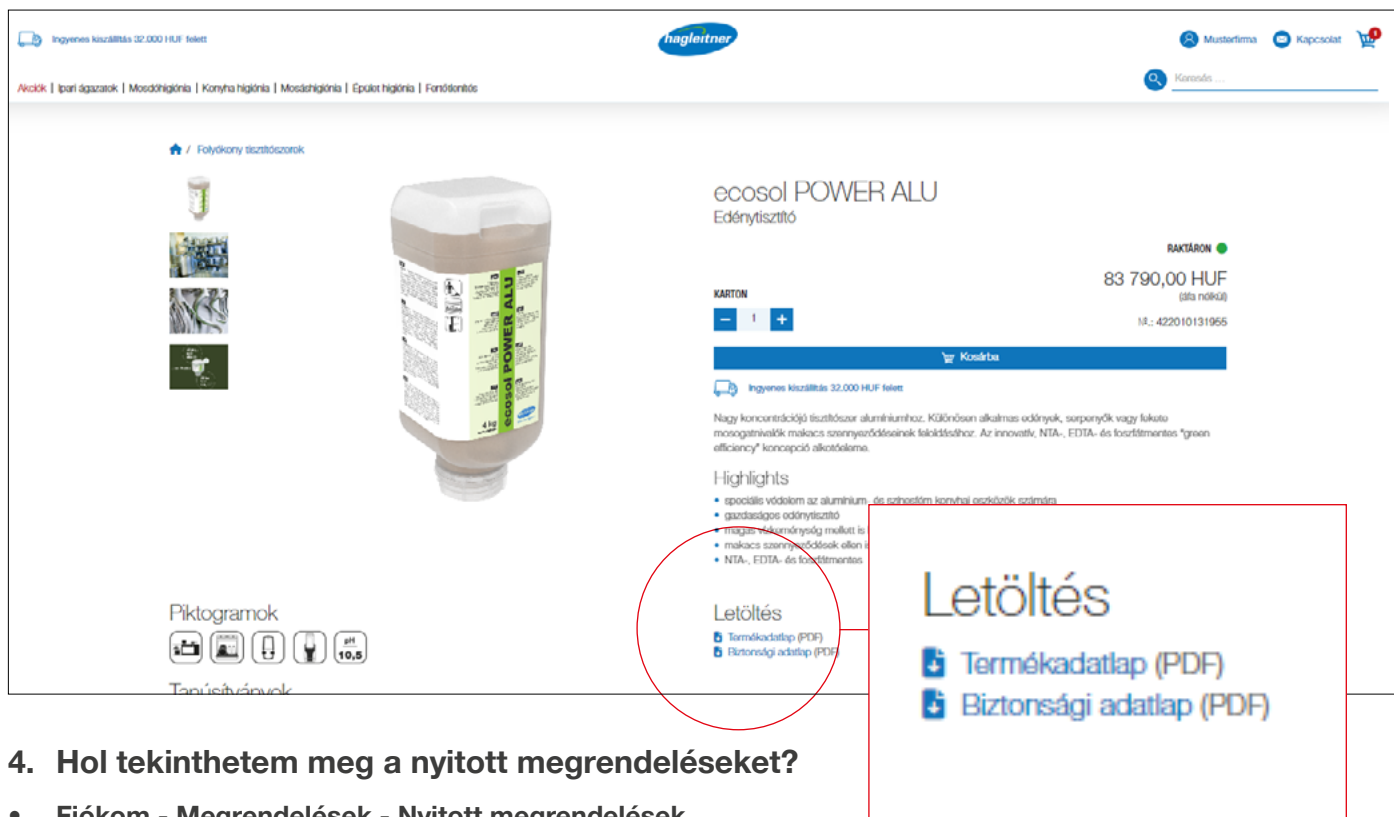
3. Hogyan tölthetem le csoportosan az adatlapokat?

- Kattintson a termékadatlapok kék letöltési ikonjára.
- Kattintson a biztonsági adatlap piros letöltés ikonjára.
- Letöltődik az összes adatlapot tartalmazó zip-fájl.



Terméknév	Legutóbbi rendelés ideje és rendelt mennyiségek					Adatlapok
carpetPRO ECO Szőnyegtisztító	0	0	0	0	0	 
grillPRO Grilltisztó - 1 kg	0	0	0	0	0	 
hugen PERFECT Tűltes órák mosószer - 15 kg	0	0	0	0	0	 
hygienicPLUS Fertőtlenítőszer - 1 kg	0	0	0	0	0	 
multiROLL kőzetőrlő papír X2.2 Kőzetőrlő papír	0	0	0	0	0	
XBU FOAM hybrid Habszivacspon adagoló - WHITE - white	0	0	0	0	0	

Ha további adatlapokat, például tanúsítványokat vagy szakértői jelentéseket szeretne megtekinteni, akkor a termék oldalára léphet - vagy a gyorsrendelési listán keresztül a termék nevére kattinthat, vagy a keresésen keresztül teheti meg ezt.



Ingatlanos kiszállítás 32.000 HUF felett

hagleitner

Műhelyfűtés Kapcsolat

Keresés ...

Alcikk | Ipari ágazatok | Mosdóhigiénia | Konyha higiénia | Mosdóhigiénia | Épület higiénia | Fentőntetés

Folyékony tisztítószerek

ecsol POWER ALU
Edénytisztító

RAKTÁRON

83 790,00 HUF
(sita nélkül)

NR.: 422010131955

Kosárba

Ingatlanos kiszállítás 32.000 HUF felett

Nagy koncentrációjú tisztítószor alumíniumhoz. Különösen alkalmas edények, serpenyők vagy fémek mosogatásához, makacs szennyeződések feloldására. Az innovatív, NTA-, EDTA- és forróvízmentes "green efficiency" koncepció alkotóeleme.

Highlights

- speciális védőfilm az alumínium- és színesfém felületi károsodások megelőzésére
- gazdaságos adóztatás
- magas hatékonyság mellett is
- makacs szennyeződések ellen
- NTA-, EDTA- és forróvízmentes

Piktogramok

Tanúsítványok

Letöltés

- Termékadatlap (PDF)
- Biztonsági adatlap (PDF)

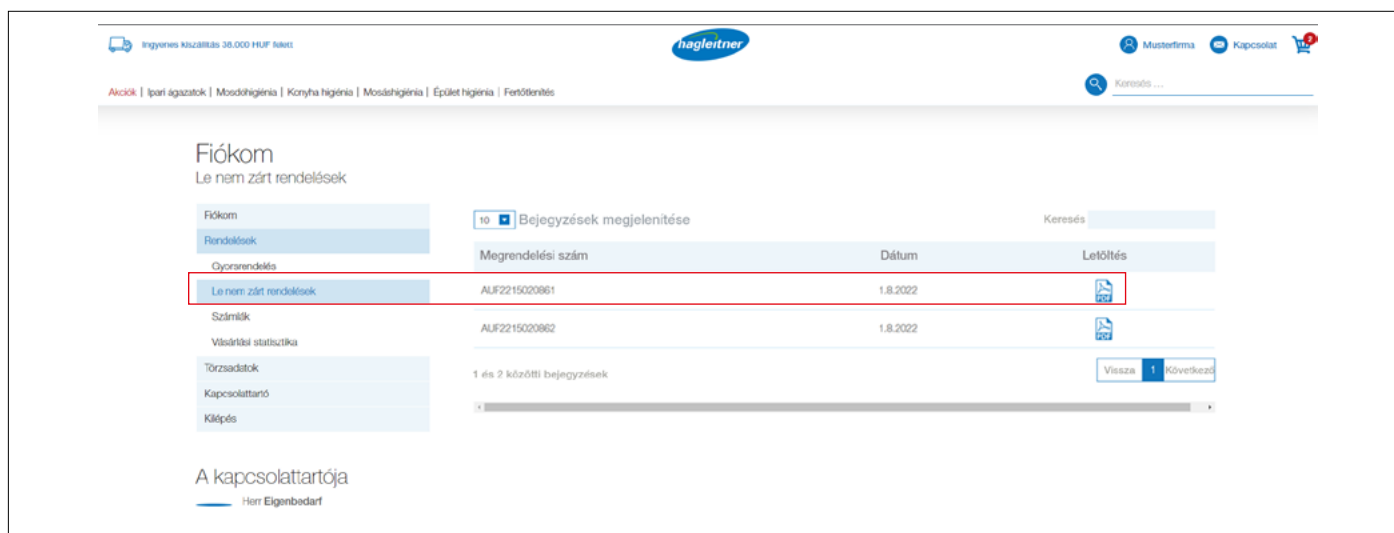
Letöltés

- Termékadatlap (PDF)
- Biztonsági adatlap (PDF)

4. Hol tekinthetem meg a nyitott megrendeléseket?

- **Fiókom - Megrendelések - Nyitott megrendelések**

- Kattintson a „Megrendelések” és a „Nyitott megrendelések” helyen a „Letöltés” oszlopra, ahol a nyitott megrendelések letölthető PDF-ként



Ingatlanos kiszállítás 32.000 HUF felett

hagleitner

Műhelyfűtés Kapcsolat

Keresés ...

Alcikk | Ipari ágazatok | Mosdóhigiénia | Konyha higiénia | Mosdóhigiénia | Épület higiénia | Fentőntetés

Fiókom

Le nem zárt rendelések

Fiókom

Rendelések

Csereparancs

Le nem zárt rendelések

Számlák

Vásárlási statisztika



Törzsadatok

Kapcsolattartó

Klópás

Bejegyzések megjelenítése

Keresés

Megrendelési szám	Dátum	Letöltés
AUF2215020861	1.8.2022	
AUF2215020862	1.8.2022	

1 és 2 közötti bejegyzések

Vissza 1 Következő

A kapcsolattartója

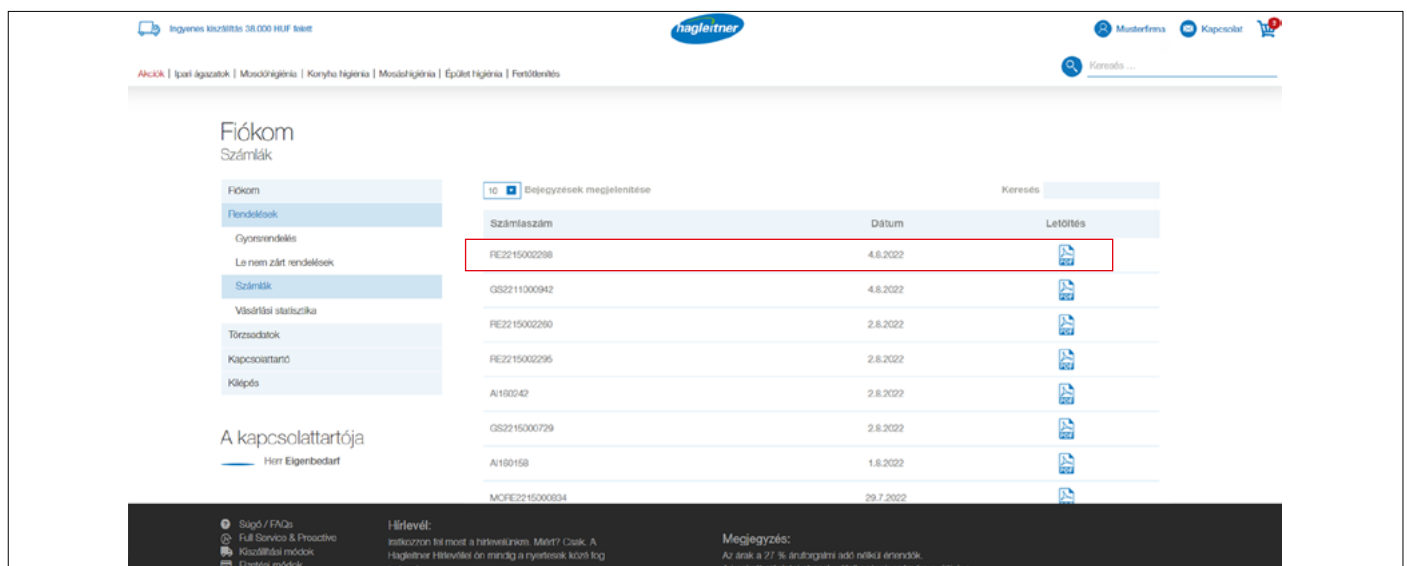
Herr Eigenbedarf

5. Hol tekinthetem meg a kifizetett számlákat és a kapott jóváírásokat?

- **Fiókom - Megrendelések - Számlák**



- Kattintson a „Megrendelések” és a „Számlák” menüpontra
- A „Letöltés” oszlopban a számlák és jóváírások letölthetők PDF formátumban



6. Hogyan tudok értékelést készíteni a már megvásárolt termékekről?

- **Kattintson a „Megrendelések” és a „Vásárlási statisztikák” menüpontra**



- Fiókom - Megrendelések - Vásárlási statisztikák
- A dátum mezőkben adja meg a kívánt értékelési időszakot majd kattintson a PDF szimbólumra a „Letöltés” oszlopban
- Létrejön egy PDF az összes olyan termékkel, amelyet az adott időszakban a saját helyszínen / szállítási ügyféllel vásárolt



Kapcsolattartó

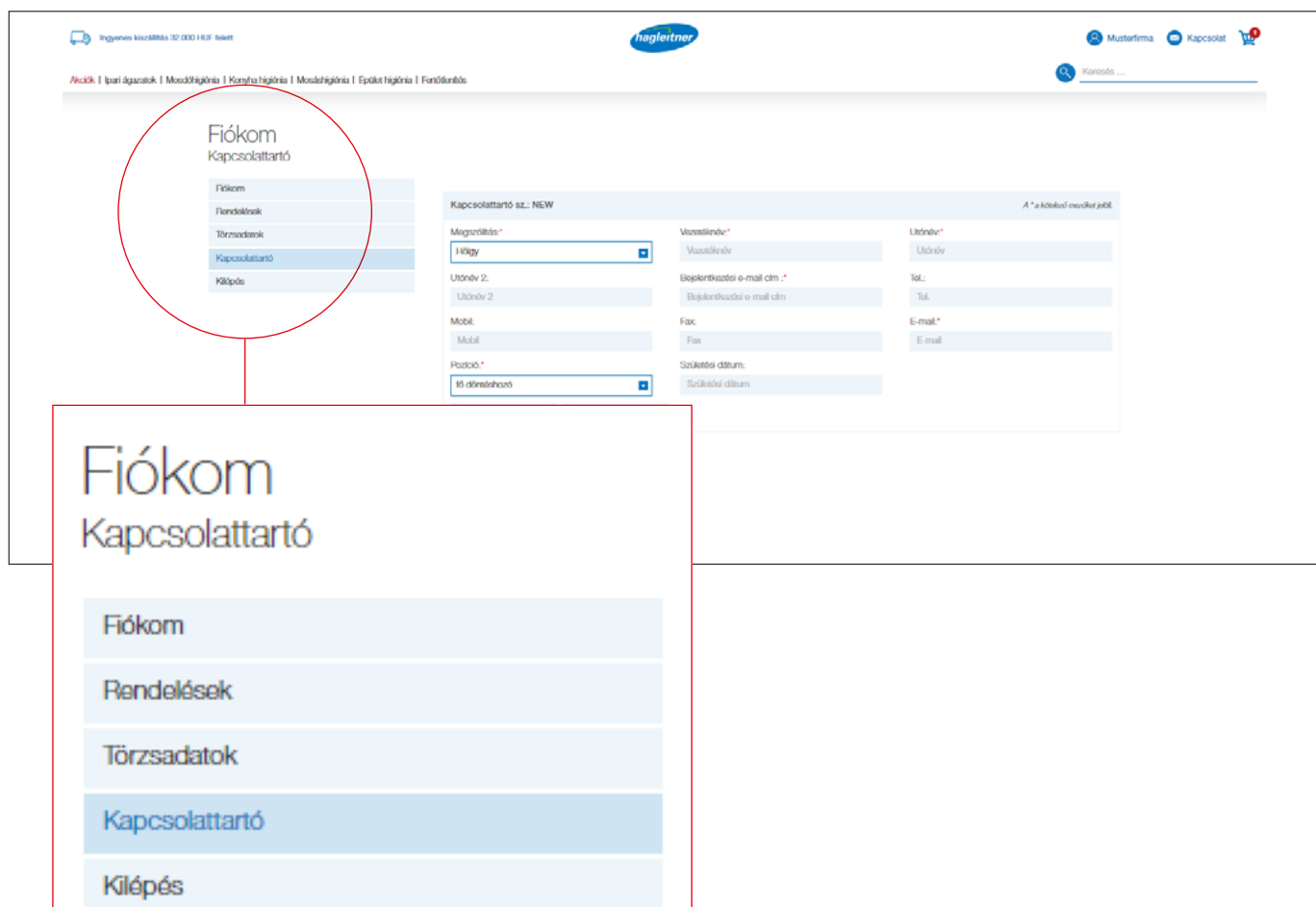
1. Hogyan hozhatók létre új munkatársakat a fiókban?

- **Fiókom - Kapcsolattartók - Új létrehozása**



<https://youtu.be/so2b7kPZA9g>

- Kattintson a „Kapcsolattartó” és az „Új létrehozása” gombra
- Itt lehet új munkatársakat létrehozni. A Hagleitner irodai munkatársainak jóváhagyása után a megadott adatokkal be is lehet jelentkezni erre a helyszínre, ill. ebbe a szállítási ügyfélre, és hozzáférhet a webshop fiókban lévő funkciókhoz (megrendelések, számlák stb.).



Ingatlanos közlések 32.000 HUF felett

hagleitner

Mustafirma | Kapcsolat

Arckék | Ipari árucikkek | Mosdó Higiénia | Konyha Higiénia | Mosdó Higiénia | Epület Higiénia | Fentőntetés

Keresés ...

Fiókom Kapcsolattartó

Fiókom
Rendelések
Törzsadatok
Kapcsolattartó
Kilépés

Kapcsolattartó sz.: NEW

A * a kötelező mezőket jelöl.

Megnevezés*
Vezetőnév*
Utónév*
Utónév 2.
E-mail cím*
Fax
Születési dátum*
Szállítási dátum

Költség
Vezetőnév
Utónév
E-mail cím
Fax
Szállítási dátum

Utónév
E-mail
E-mail

2. Hogyan távolíthatom el a munkatársakat a fiókból?

- **Saját fiók - Kapcsolattartók - Törlés**



<https://youtu.be/EuAlyuhy3q8>

- Kattintson a „Kapcsolattartó” és a „Törlés” gombra az eltávolítandó kapcsolattartónál
- A kérést ezután a Hagleitner irodai munkatársai ellenőrzik és engedélyezik.
- Így a helyszínein mindig aktuálisak lehetnek a kapcsolattartói

Kapcsolattartó sz.: K2400561

Herr
Marketing

E-mail: gabriel.sax@hagleitner.com

 Feldolgozás

 Törlés

3. Hogyan szerkeszthetem a munkatársakat a fiókban?

- **Fiókom - Kapcsolattartók - Módosítás**



<https://youtu.be/OSKUPaSOXBu>

- Lépjen a „Kapcsolattartók” részre és keresse meg azt a munkatársat, akinél módosítást szeretne végrehajtani. Kattintson a „Szerkesztés” gombra, és végezze el a kívánt módosításokat
- Ha az új kapcsolattartónak hozzáférést kíván adni a webshop ügyfélfiókjához, akkor adja meg a kapcsolattartó bejelentkezési e-mail címét és válassza a „Meghívó e-mail küldése a kapcsolattartónak” lehetőséget
- A kérést ezután a Hagleitner irodai munkatársai ellenőrzik és engedélyezik
- Így a helyszínein mindig aktuálisak lehetnek a kapcsolattartói
- A teljes médiatár linkjét itt találja:

Kapcsolattartó sz.: K064428

Herr
Mustermann Max

Tel.: 0435045611311

E-mail: test.webshop+hu04@xibu.at

 Feldolgozás



<https://youtube.com/playlist?list=PLInjfsGOdp0toed4VhFJrUVzfBzmVjU1y>